

АКЦИЯ "БЕЛАЯ ТРОСТЬ"



#НОВОСТИ

ДОБРОВОЛЬЦЫ ПРОВЕЛИ АКЦИЮ "БЕЛАЯ ТРОСТЬ"

#ДОБРОВОЛЬЦЫТЮМГУ #УТМН #ТЮМГУ #ЛИГАДОБРОВОЛЬЦЕВТЮМГУ

ТЕРРИТОРИЯ ПРОВЕДЕНИЯ АКЦИИ “БЕЛАЯ ТРОСТЬ”

Тюмень

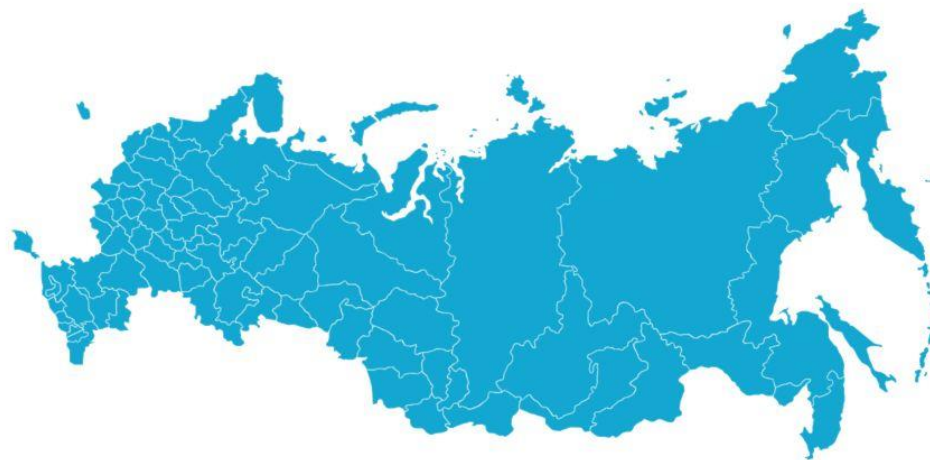
Нижневартовск

Нефтеюганск

гп. Пионерский

Югорск

Ханты-Мансийск



ПОКАЗАТЕЛИ

350 буклетов было роздано во время проведения акции



70 человек приняли участие в акции



250 магазинов




15 аптек




15 кафе



20 автобусов



5 учебных заведений








ТЮМЕНЬ

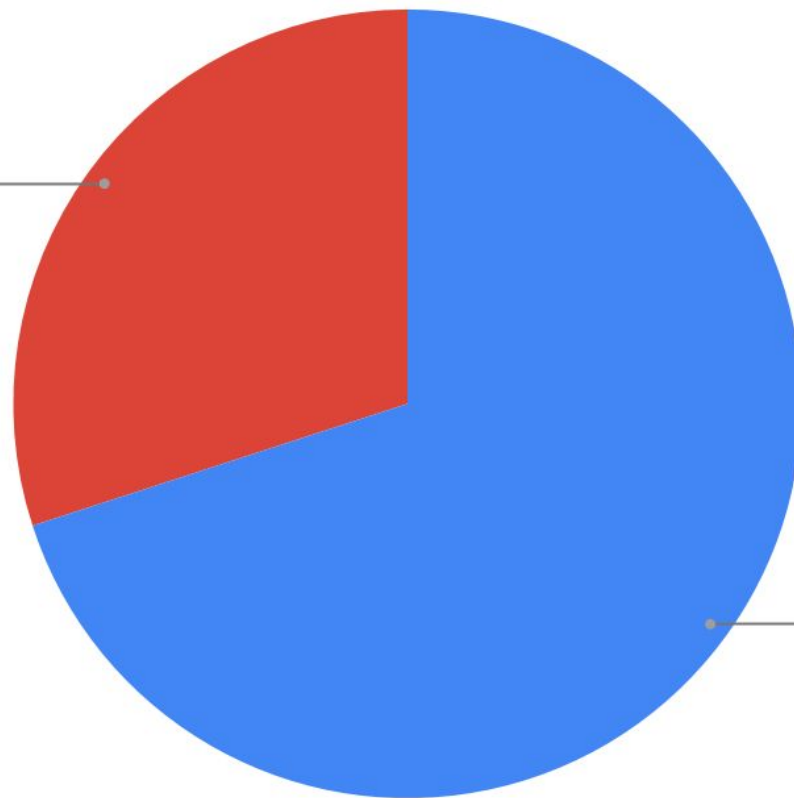


 **Перекресток**
СУПЕРМАРКЕТ

Гудвин



Отказывались
30,0%



Соглашались
70,0%

Здесь можно разместить информацию о
Ваших социальных проектах или анонс
будущих инклюзивных мероприятий

Обзор правил взаимодействия с людьми с инвалидностью
подготовлен в рамках проекта «Школа мастеров инклюзии»



Внимание! Мы ответственны за состояние
природы!

Просьба, данную памятку сфотографировать себе и
передать другому, не выбрасывать!

Инклюзивная акция «Белая трость»

Приуроченная к Международному дню слепых,
отмечается 13 ноября.

Акция проводится с целью формирования
инклюзивного взаимодействия с людьми с
инвалидностью на улице, в транспорте и торговых
центрах.



Тюмень

2019







Обзор правил взаимодействия с людьми с инвалидностью: на


улице  , в транспорте  , в торговом центре 


Основными принципами общения должно быть уважение и доброжелательность. Мы живем в одном мире, с теми же чувствами, мыслями, заботами.


Взаимодействие со слепыми и слабовидящими:


При встрече со слепым в  транспорте  или в торговом центре  представьтесь в лице сотрудника и предложите свою помощь.

 Не толкайте незрячего впереди себя при входе или выходе из здания или транспорта, проходите, вперед открывая двери.

 Слепому удобно двигаться, взяв вас за руку чуть выше локтя, идти, отставая на полшага. Придерживаясь этого правила, всегда есть возможность вовремя информировать голосом о препятствиях: (бордюр), (лестница), (вниз-вверх).



 Предлагая место в транспорте необходимо положить его руку на поручень, спинку стула или кресла, а дальше он ориентируется сам.


 Собаки-проводники согласно законодательству РФ, имеют право доступа в магазины, аптеки и общественный транспорт.


 Продавцам в магазинах, по возможности, следует давать товар в руки слепому для ознакомления, а также

посоветовать, что лучше выбрать. В крупных магазинах самообслуживания лучше всего поставить слепого позади тележки для покупок, за нее он может держаться. Таким образом, вы сможете направлять его движение, не касаясь стеллажей и стенов. На выходе предложите помощь сложить его покупки в пакет или сумку, далее помочь найти двери на выход.



Взаимодействие с колясочниками:


 При остановке автобуса на остановке колясочнику открывают платформу заезда в автобус, освобождают место с поручнем под коляску; 

 Колясочник предупреждает водителя и кондуктора, где ему надо выйти;

 На остановке водитель отпускает платформу, кондуктор помогает выехать из автобуса.

Взаимодействие с глухими и слабослышащими:

 Чтобы привлечь внимание человека, который плохо слышит, помашите ему рукой или можно слегка тронуть человека за руку, постарайтесь установить зрительный контакт, не повышая голоса, говорите медленно, но четко. 

 Не все могут читать по губам, в этом случае оформите письменно свой вопрос на бумаге или на смартфоне. Шум и посторонние звуки мешают воспринимать устную речь человеку с нарушенным слухом.



