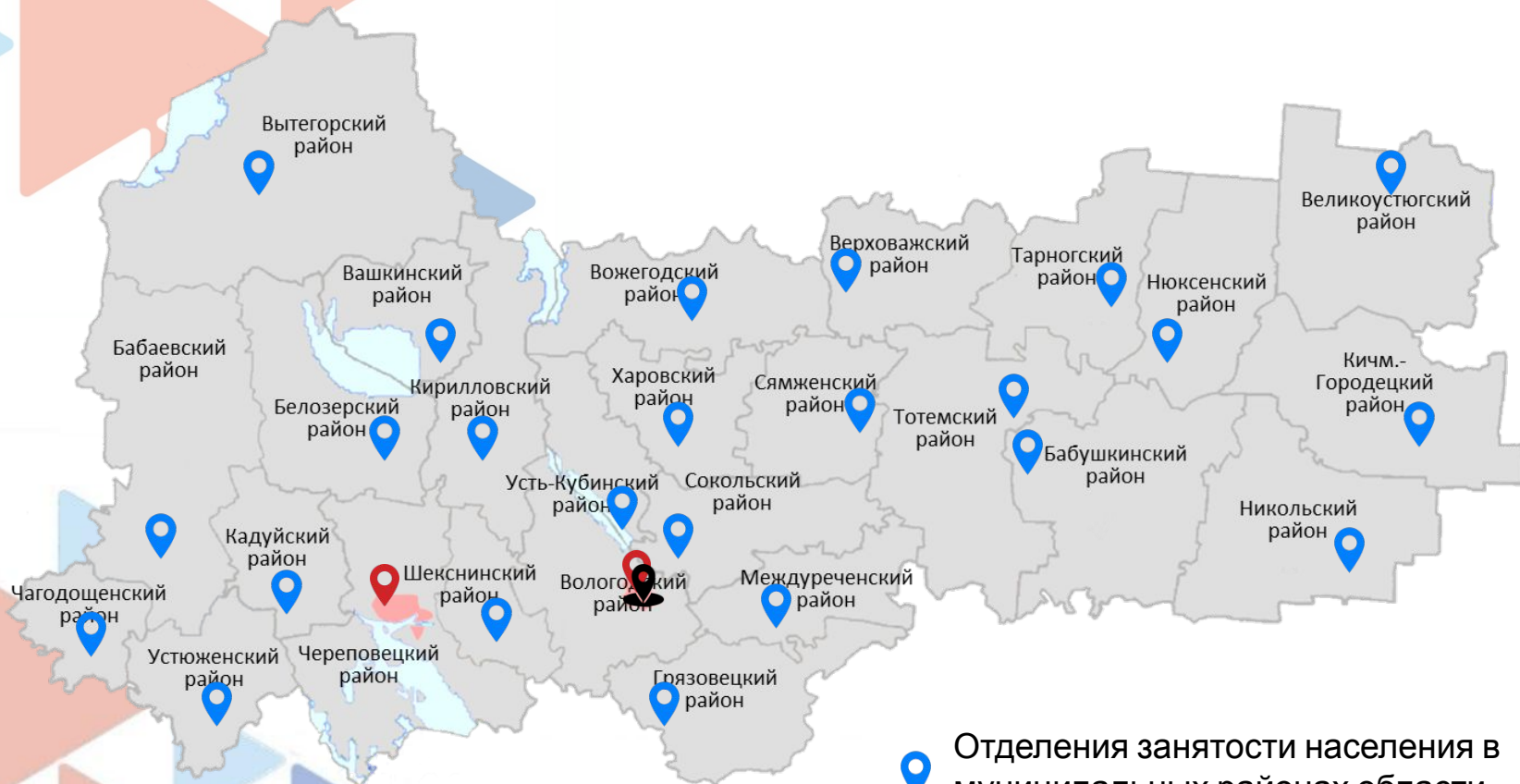





Служба занятости населения Вологодской



-  Отделения занятости населения в муниципальных районах области
-  Отделения занятости населения в городах областного значения (Вологда, Череповец)
-  КУ ВО «Центр занятости населения Вологодской области»

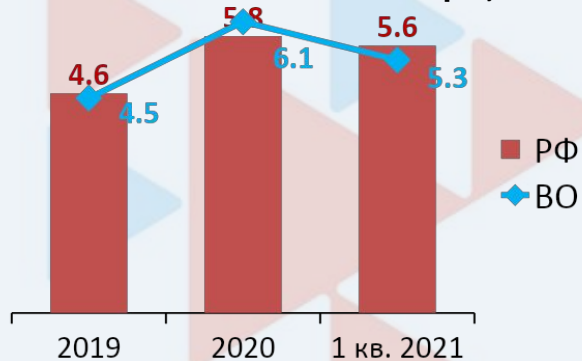


<https://czn.gov35.ru>

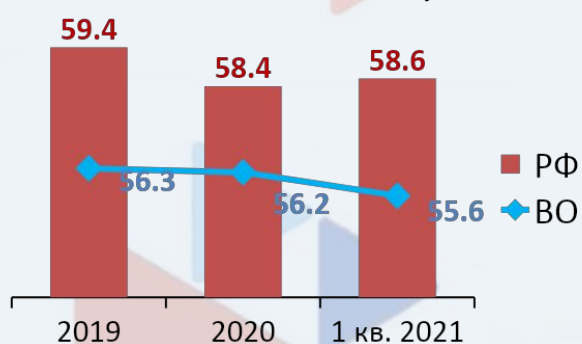
<https://depzan.gov35.ru>

Информация о положении на рынке труда

УРОВЕНЬ БЕЗРАБОТИЦЫ, %

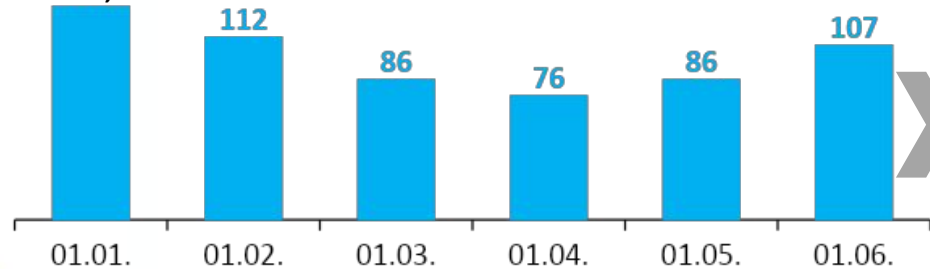


УРОВЕНЬ ЗАНЯТОСТИ, %



Численность рабочей силы по итогам 1 кв. 2021 года составила 556,8 тыс. чел

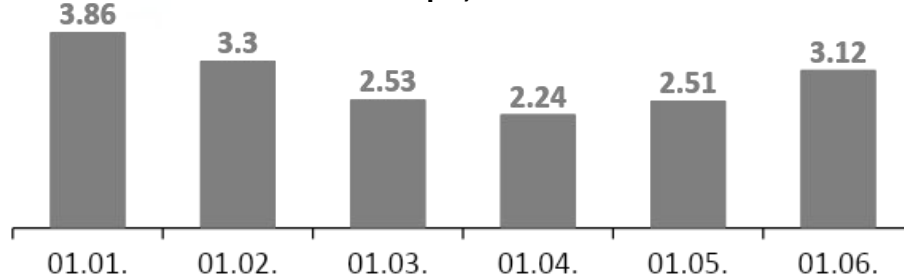
ЧИСЛЕННОСТЬ БЕЗРАБОТНЫХ, ЗАРЕГИСТРИРОВАННЫХ В ОЗН, чел.



10349
ПО ВОЛОГОДСКОЙ ОБЛАСТИ

Численность безработных, зарегистрированных в ОЗН, на 01.06.2021 года снизилась на 18,5 % по сравнению с началом года

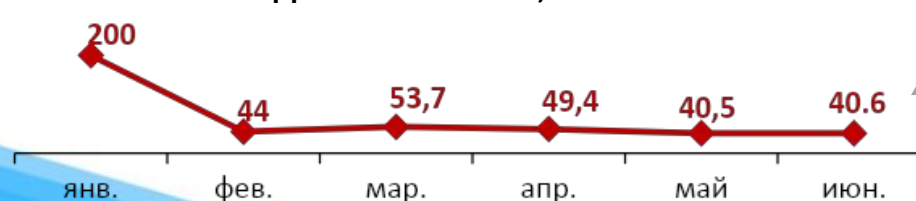
УРОВЕНЬ БЕЗРАБОТИЦЫ, %



1,8%
ПО ВОЛОГОДСКОЙ ОБЛАСТИ

Уровень регистрируемой безработицы по Вашкинскому району на 01.06.2021 года снизилась на 11 % по сравнению с началом года

УРОВЕНЬ ТРУДОУСТРОЙСТВА, %



42%
ПО ВОЛОГОДСКОЙ ОБЛАСТИ

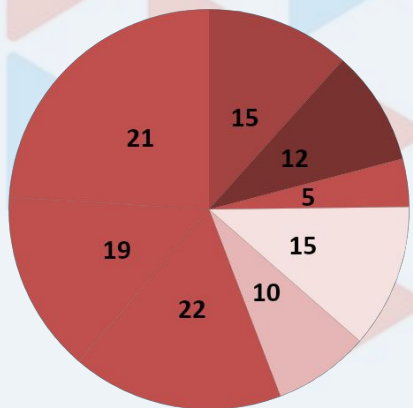


<https://czn.gov35.ru>

<https://depzan.gov35.ru>

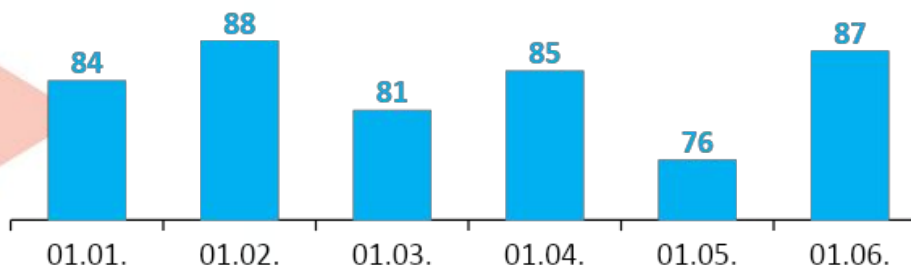
Информация о положении на рынке труда

ПОТРЕБНОСТЬ В РАБОТНИКАХ ПО ОТРАСЛЯМ, ед.



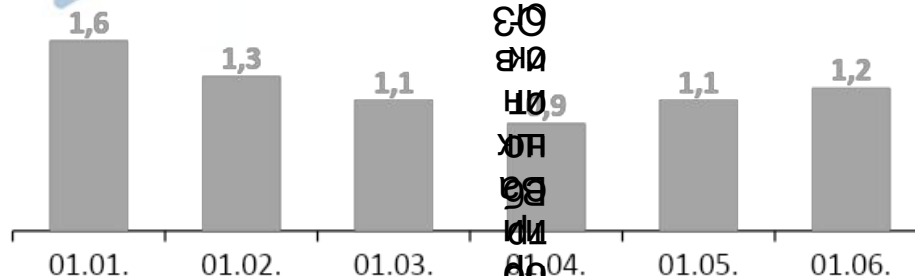
- сельское, лесное хозяйство, рыболовство
- обрабатывающие производства
- обеспечение электро энергией, газом и паром
- торговля, ремонт автотранспортных средств
- деятельность гостиниц и предприятий общественного питания
- образование
- здравоохранение и социальные услуги
- прочее

КОЛИЧЕСТВО ВАКАНСИЙ, ЗАЯВЛЕННЫХ В ОЗН, ед.



Количество вакансий, заявленных работодателями в ОЗН, на 01.06.2021 года увеличилось на 3,5 % по сравнению с началом года

УРОВЕНЬ НАПРЯЖЕННОСТИ, чел./вак.



Коэффициент напряженности составил 1,2 человека на вакансию. Значение показателя снизилось на 25% по сравнению с началом года

15283

ПО ВОЛОГОДСКОЙ ОБЛАСТИ

15283

ПО ВОЛОГОДСКОЙ ОБЛАСТИ

13

73

18115

ЧИСЛЕННОСТЬ ОРГАНИЗАЦИЙ ПО ВОЛОГОДСКОЙ ОБЛАСТИ



<https://czn.gov35.ru>

<https://depzan.gov35.ru>

Перечень востребованных профессий/специальностей на рынке труда

Наименование профессии (должности)	Количество рабочих мест и вакантных должностей	Средняя заработная плата, руб.
ВОСТРЕБОВАННЫЕ ВАКАНСИИ РАБОЧИХ СПЕЦИАЛЬНОСТЕЙ		
Тракторист	3	23 000,00
Продавец продовольственных товаров	3	20 000,00
Водитель автомобиля	3	20 000,00
Животновод	3	15 000,00
Продавец непродовольственных товаров	2	15 000,00
Машинист автогрейдера	2	25 000,00
Почтальон, оператор связи	3	16 000,00
Бармен	2	15 000,00
Повар, кондитер	2	17 000,00
ВОСТРЕБОВАННЫЕ ВАКАНСИИ СЛУЖАЩИХ		
Учитель	8	25 000,00
Полицейский	3	25 000,00
Врач	2	35 000,00
Фельдшер	2	20 000,00
Бухгалтер	2	15 000,00
Специалист	2	18 000,00



<https://czn.gov35.ru>

<https://depzan.gov35.ru>

