

Работа с элементом курса «Форум» на Образовательном портале ОмГПУ

Руководство для студентов

Элемент курса «Форум»

- Форумы – это средства общения участников курса (студентов и преподавателей) при изучении курса.
- Преподаватель может разрешить прикреплять файлы к сообщениям на форуме. Прикрепленные изображения отображаются в сообщении форума.
- Участники могут подписаться на форум, чтобы получать уведомления о новых сообщениях форума. Преподаватель может установить следующие режимы подписки: добровольный, принудительный, автоматический или полностью запретить подписки.
- Сообщения форума могут оцениваться преподавателями или студентами (равноправное оценивание). Баллы могут быть объединены, чтобы сформировать окончательную оценку, которая записывается в журнал оценок.



Тип форума «Каждый открывает одну тему»

- Для добавления темы обсуждения нажмите кнопку **«Добавить тему для обсуждения» (I)**.
- Каждый участник может открыть только одну тему, но все участники могут ответить на это сообщение - полезный функционал для рефлексии.

Форум (1)

Уважаемые студенты, здесь вы можете публиковать ваши доклады к семинарам (рефераты).

Для того, чтобы задать вопрос, нажмите кнопку **"Добавить тему для обсуждения"**.

На этом форуме установлен лимит сообщений, которые Вы можете создать за заданный период времени - в настоящий момент это 2 сообщений за 1 день

В этом форуме каждый может создать одну тему для обсуждения.

Добавить тему для обсуждения

I



Добавление темы для обсуждения

- Вы попадете на страницу, где нужно ввести тему обсуждения **(1)** и сообщение **(2)**. Так же Вы можете подписаться на эту тему **(3)** и прикрепить файл к сообщению форума **(4)**.

The screenshot shows a forum post creation interface. On the left, there are labels: 'Тема для обсуждений' (Topic for discussions), 'Тема' (Topic), 'Сообщение' (Message), and 'Вложение' (Attachment). The main area contains a text input field for the topic, a rich text editor for the message, a checkbox for 'Подписаться на эту тему.' (Subscribe to this topic.), and a file upload section. Four red circles with numbers 1, 2, 3, and 4 are overlaid on the interface, with arrows pointing to specific elements: 1 points to the topic input field, 2 points to the message text area, 3 points to the 'Подписаться на эту тему.' checkbox, and 4 points to the file upload section. The file upload section includes a file icon, the text 'Файлы', and a note: 'Максимальный размер новых файлов: 500Кбайт, максимальное количество прикрепленных файлов: 9'.

Добавление темы обсуждения

- Для сохранения введенных данных и добавления темы обсуждения нажмите кнопку **«Отправить в форум» (I)**.

Вложение

Максимальный размер новых файлов: 500Kбайт, максимальное количество прикрепленных файлов: 9

Файлы

Для загрузки файлов перетащите их сюда.

Теги

I

Отправить в форум

Отмена

Тип форума «Простое обсуждение»

- Имеется одна тема, все сообщения на одной странице - полезно для коротких, фокусированных дискуссий.
- Режим отображения форума - «Древовидно» (I).

Древовидно

Форум (2)
Четверг, 9 сентября 2021, 14:44

Уважаемые студенты, выскажите ваше мнение по поводу удобства использования образовательного портала.

Для того, чтобы ответить на вопрос, нажмите ссылку "Ответить".

всего слов - 20

[Постоянная ссылка](#) [Ответить](#)

Re: Форум (2)
от **класс**
Пятница, 10 сентября 2021, 14:12

класс
всего слов - 1

[Постоянная ссылка](#) [Показать сообщение-родителя](#) [Редактировать](#) [Удалить](#) [Ответить](#)

Re: Форум (2)
от **супер**
Пятница, 10 сентября 2021, 14:12

супер
всего слов - 1

[Постоянная ссылка](#) [Показать сообщение-родителя](#) [Редактировать](#) [Удалить](#) [Ответить](#)


Тип форума «Простое обсуждение»

- Имеется одна тема, все сообщения на одной странице - полезно для коротких, фокусированных дискуссий.
- Режим отображения форума - **«Древовидно, свернуто» (I).**

Древовидно, свернуто ▾

I

На этом форуме установлен лимит сообщений, которые Вы можете создать за заданный период времени - в настоящий момент это 2 сообщений за 1 день

**Инструкция**
от
- Пятница, 10 сентября 2021, 13:42

1....
2....
3....
всего слов - 3
Сумма оценок: -

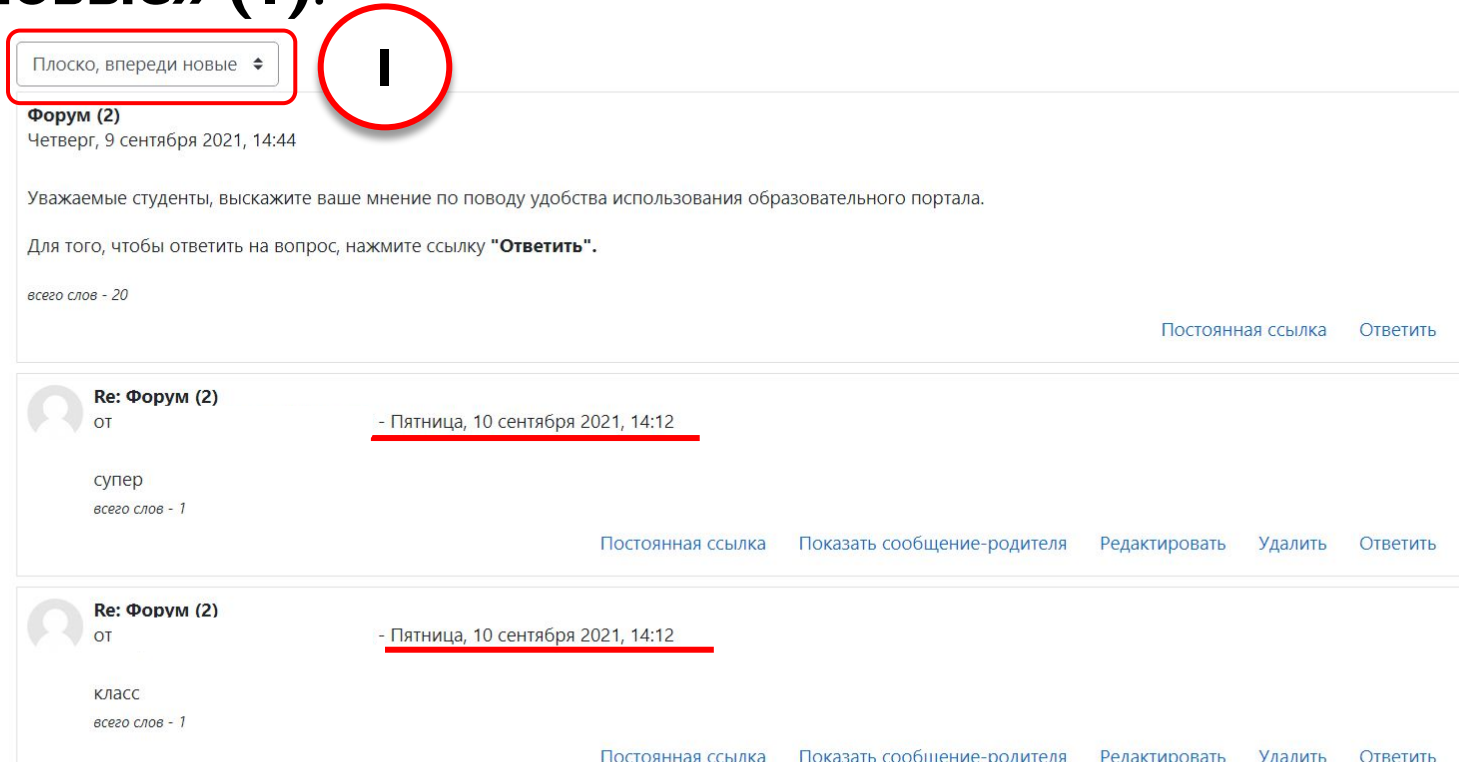
[Постоянная ссылка](#) [Редактировать](#) [Удалить](#) [Ответить](#)

Re: Инструкция от
- Пятница, 10 сентября 2021, 13:44



Тип форума «Простое обсуждение»

- Имеется одна тема, все сообщения на одной странице - полезно для коротких, фокусированных дискуссий.
- Режим отображения форума – **«Плоско, впереди новые» (I).**



The screenshot displays a forum thread in a flat view. At the top, a dropdown menu is set to "Плоско, впереди новые" (Flat, new first), and a red circle with the letter "I" highlights this view. The main thread is titled "Форум (2)" and dated "Четверг, 9 сентября 2021, 14:44". The post content asks students for their opinion on the portal's convenience and includes a "Ответить" (Reply) link. Below the main post are two replies, both dated "Пятница, 10 сентября 2021, 14:12". The first reply says "супер" (super) and the second says "класс" (class). Each reply has its own set of action links: "Постоянная ссылка" (Permanent link), "Показать сообщение-родителя" (Show parent message), "Редактировать" (Edit), "Удалить" (Delete), and "Ответить" (Reply).

Плоско, впереди новые ▾ I

Форум (2)
Четверг, 9 сентября 2021, 14:44

Уважаемые студенты, выскажите ваше мнение по поводу удобства использования образовательного портала.

Для того, чтобы ответить на вопрос, нажмите ссылку "**Ответить**".

всего слов - 20

[Постоянная ссылка](#) [Ответить](#)

Re: Форум (2)
от - Пятница, 10 сентября 2021, 14:12

супер
всего слов - 1

[Постоянная ссылка](#) [Показать сообщение-родителя](#) [Редактировать](#) [Удалить](#) [Ответить](#)

Re: Форум (2)
от - Пятница, 10 сентября 2021, 14:12

класс
всего слов - 1

[Постоянная ссылка](#) [Показать сообщение-родителя](#) [Редактировать](#) [Удалить](#) [Ответить](#)

Тип форума «Простое обсуждение»

- Имеется одна тема, все сообщения на одной странице - полезно для коротких, фокусированных дискуссий.
- Режим отображения форума – **«Плоско, впереди стар**

Плоско, впереди старые ▾

Форум (2)
Четверг, 9 сентября 2021, 14:44

Уважаемые студенты, выскажите ваше мнение по поводу удобства использования образовательного портала.

Для того, чтобы ответить на вопрос, нажмите ссылку **"Ответить"**.

всего слов - 20

[Постоянная ссылка](#) [Ответить](#)

Re: Форум (2)
от Пятница, 10 сентября 2021, 14:12

класс

всего слов - 1

[Постоянная ссылка](#) [Показать сообщение-родителя](#) [Редактировать](#) [Удалить](#) [Ответить](#)

Re: Форум (2)
от Пятница, 10 сентября 2021, 14:12

супер

всего слов - 1

[Постоянная ссылка](#) [Показать сообщение-родителя](#) [Редактировать](#) [Удалить](#) [Ответить](#)

Тип форума «Стандартный форум для общих обсуждений»

- Любой участник в любой момент может начать новую тему - это наиболее используемый тип форума.
- Чтобы начать новую тему нажмите кнопку **«Добавить тему для обсуждения» (I)**.

Форум (3)

Уважаемые студенты, здесь вы можете публиковать ваши доклады к семинарам (рефераты).

Для того, чтобы задать вопрос, нажмите кнопку **"Добавить тему для обсуждения"**.

Чтобы ответить на чье-либо сообщение, нажмите ссылку **"Ответить"** в сообщении, на которое хотите ответить.

Добавить тему для обсуждения

I

(Нет тем для обсуждения)

Тип форума «Стандартный форум отображается в формате, подобном блогу»

- Каждый может открыть новую тему в любое время (1), темы обсуждения отображаются на одной странице со ссылкой **Название темы для обсуждения (в данном случае, инструкция) (2)**.

Форум (3)

Уважаемые студенты, здесь вы можете публиковать ваши доклады к семинарам (рефераты).

Для того, чтобы задать вопрос, нажмите кнопку "Добавить тему для обсуждения".

Чтобы ответить на чье-либо сообщение, нажмите ссылку "Ответить" в сообщении, на которое хотите ответить.

Добавить тему для обсуждения

I

Обсуждение ↓

Начато


Последнее сообщение


Ответы

Подписаться


☆ Инструкция


2

 Геращенко Влад...
10 сен 2021

 Геращенко Влад...
10 сен 2021

0






Тип форума «Вопрос-ответ»

- Пользователь видит остальные ответы на вопрос только после того, как сам ответит на этот вопрос. Этот тип форума подходит для проверки знаний – преподаватель задает вопрос, студенты отвечают (не видя других ответов), преподаватель оценивает ответы.

ТИП ФОРУМА "ВОПРОС-ОТВЕТ"

Пользователь видит остальные ответы на вопрос только после того, как сам ответит на этот вопрос. Этот тип форума подходит для проверки знаний – преподаватель задает вопрос, студенты отвечают (не видя других ответов), преподаватель оценивает ответы.

Это форум «Вопрос-Ответ». Для того, чтобы увидеть ответы других участников на поставленный вопрос, Вам необходимо разместить свой ответ

Обсуждение	Начато	Ответы	Непрочтенные✓	Последнее сообщение
Вопрос преподавателя	 Гайдамак Елена Сергеевна	12	0	Чт, 8 ноя 2018, 02:12