

Общие правила определения наличия на образе и ввода МР

*Место рождения персоналии на
проектах ВОВ*

Признак МР

- На этапе ввода предыдущих форм проекта - проставляется признак наличия или отсутствия МР на образе.
- При **наличии** МР - ставим признак «**1**»
- При **отсутствии** МР - ставим признак «**2**»

Общие правила определения наличия МР на образе

- Находится, как правило, в стандартном месте, в графе «Место рождения» или «Год и место рождения».
- Информация вводится только при условии того, что данные присутствуют на образе и при явном указании, что это именно «Место рождения» или графа называется «Уроженец...».
- Если название графы не указывает на МР, но есть дописанная информация со словом «Ур.», что означает уроженец, то ставим признак исходя из этого названия.

- Если на образе не указано название графы, но адрес присутствует, то смотрим название графы по закладкам. Если название графы можно определить по закладкам, то ставим признак исходя из этого названия.
- Если на образе не указано названия граф (а через закладку также не удастся определить) и присутствуют два адреса, то мы не можем конкретизировать, что один из них адрес МР – ставим признак «2».

Ряд.	Раб.	Стр.	Ручка	Анондр	Игульская об Венгварин д. Гривука	Иосифа Нов. Горо во д. Гривука (жена)	ст. 21. 44. 45	Сотавини 2 честки
"	"	"	"	В. Работ	Яросла об. Игульс кой р. д. Гривука и т.	Иосифа (жена)	ст. 98. 45	Игульс и т.
"	"	"	"	Александр	Самосельская об. Горбушка р. д. Гривука д. Гривука	Иосифа Гр. Гривука д. Гривука (жена)	ст. 9. 45	Гривука и т.

Если на образе единственный адрес и нельзя конкретизировать МР это или МЖ/ДА, то считаем, что это адрес МЖ/ДА и вводим признак «2», особенно если в данной графе встречаются номера домов, улицы и адреса которые не могут быть МР (военные училища и т.п.).

14. 10. 44

35-23

КОМАНДИРУ 38 ЗОД 100. ГОРЬ.

направляется к нем-команда в/служащих в количестве
" человек, для прохождения дальнейшей службы.

Сл. командиры: *Балескин*

8611	✓ 1. Ионов Иван Павлович	1920	"	Рязан.	б/п.	Азерб.	ГР. ССР. Горьковский р-н
8058	✓ 2. Бульбаченко Владимир Антон.	1921	"	"	"	Укр.	г. Одесса Херсонская 23
7232	✓ 3. Павлов Иван Артемьевич	1924	"	"	"	Русск.	Дзигитра, обл. Обуховский р-н
"	✓ 4. Вострыгин Ай-др Алексеев.	1913	"	"	"	"	АВАССР Гудзутский р-н
7231	✓ 5. Ахмедович Давид Дмитриевич.	1923	"	"	"	Груз.	ГР. ССР. Изгумский р-н
"	✓ 6. Оболенцев Григорий Зосимович	1907	"	"	"	"	ГР. ССР. Кутинский р-н
3090	✓ 7. Паникин Артемий Михайлович	1917	"	"	Ч. ВКП/б/арм.	"	г. Свердловск Военное училище
3086	✓ 8. Велицкий Василий Давид.	1924	"	"	б/п.	Русск.	Херсон, обл. П-сароговский р-н
8088	✓ 9. Новякин Федор Михайлович	1926	"	"	"	"	СР ловский обл. ф. отовский р-н
8084	✓ 10. Калинин Александр Иванович	1924	"	"	"	"	Сталин, обл. Жаровичев, р-н
8093	✓ 11. Качарань Федор Григорьев.	1895	"	"	"	Груз.	ГР. ССР. Чхолоцхурский р-н
"	✓ 12. Григорьев Алексей Степан.	1903	"	"	"	Лолд.	Молдав, обл. Орбачевский уезд
3084	✓ 13. Кока Алексей Гаврилович	1909	"	"	"	Укр.	Херсон, обл. Херсонский р-н
8083	✓ 14. Плищев Михаил Харитонович	1915	"	"	"	Русск.	Свердлов, обл. Табачинский р-н
8083	✓ 15. Дяков Захар Степанович	1907	"	"	"	"	Облон, обл. Красногор, р-н, д. Б. Рудня
"	✓ 16. Шаханов Алексей Тимофеев.	1922	"	"	"	"	Новосибир, обл. Чалский р-н

Если на образе есть графа "Какой местности уроженец" - это не говорит о том, что МР обязательно имеется - смотрим внимательно на образ и читаем то, что написано, а не лепим всем один и тот же признак!

Исходная	4 батарея 244 ЗАП.	Мелефрант, Глен Кр. и. Влечет	1923.	Ленинградская область Мухвинский р.п. Б. Дворский с/с. 9 Михайловские Копцы.	Добровольно Мухвинский РВК Ленинград. обл. 1943г.
7.	Кп. Волка 244 ЗАП.	Мелефрант, б/п. Мп. Серно.	1924.	<u>Адрес не помню</u>	Ирбизский РВК Свердловской обл. 1942г.
в.сг.	ЗПР 244 ЗАП.	Пулешевский Зр-и	8/п. 1908.	Волынская область /о-п Берес- тегко с. Перемис	Берестегский РВК Волынской обл. 1944г.

Текущая запись (Ctrl+F1) Закладка (Ctrl+F2)

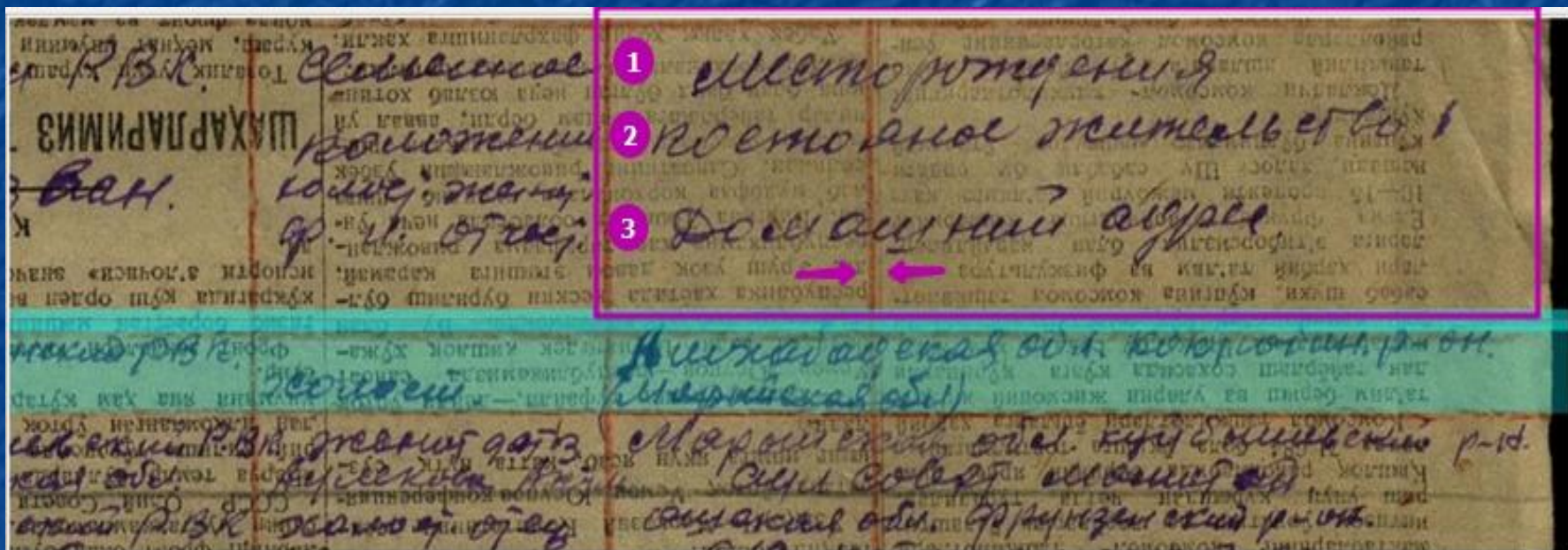
комментарии.

Номер: 25

Дата рождения:	24	<input type="checkbox"/>	1924	<input type="checkbox"/>	24
Признак МР:	1	<input type="checkbox"/>	<u>2</u>	<input type="checkbox"/>	<u>2</u>

Комментарий:

В таком случае это не две графы - это одна графа с тройным названием возможного адреса и одним адресом у персоналии - тут Mr нет, т.к. не можем конкретизировать адрес – ставим признак «2»



Текущая запись (Ctrl+F1) | Закладка (Ctrl+F2)

Управление на форме: Ctrl + 1 -- подтвердить свой ввод, Ctrl + 2 -- поставить оператору оплату

Поле:	Ваше значение:
Республика	<input type="checkbox"/> Туркменская ССР <input type="checkbox"/>
Республика примечание:	
Область	<input type="checkbox"/> Ашхабадская обл. <input type="checkbox"/>
Область примечание:	
Район/Город	<input type="checkbox"/> Коктюбинский р-н <input type="checkbox"/>

Район/Город

00:50:38 00:36:26 00:00:00 13.522 00:14:11

Если «Место рождения» и «Домашний адрес» объединены в одну графу, но для каждой персоналии информация о месте рождения и домашнем адресе не разбита на отдельные пункты (например, п.1 «место рождения» и п.2 «домашний адрес») – МР конкретизировать не можем – ставим признак «2».

Воен. звание	Год рожде- ния	Каким РВК призван	Место рождения, фамилия, имя и отчество и адрес семьи
Крпч	1914	Афанасий	Губавин отн. С.Ф. Игнатьевский р-н Тамбовский. Ч. д. 10 Ново-Ан- тайск Отца С.Ф. Игнатьева
Крпч	1900	Капачевский	Дан. Капачев. Капачевский р-н Кировский. Ч. д. 108 С.Ф. Игн. Никола Жена Анна Николаевна

п.5.5 Общ. Правил ввода МР

Если «Место рождения» и «Домашний адрес» объединены в одну графу, но для каждой персоналии информация о месте рождения и домашнем адресе разбита на отдельные пункты (например, п.1 «место рождения» и п.2 «домашний адрес») – МР конкретизирована – ставим признак «1».

Каким РВК и какой области призван	На какой год на сверхсрочный службу	Специальность до призыва	Семейное положени- е (женат, холост, ов., и, о отца или отца матери, братья и сестры детей)	1. Место рождения 2. Место постоян- ного жительства
Киевский и Москва	1914	Машинно- электрик	Женат. Жена Васильева Н. А. 1914	1. Вязовский обл. Саломовский р-н 2. Терная Речка п. Мельница 3. Туом-мис.
Улан-Орда обл. Иркутская РВК		Без спец.	Женат. Жена Будякова Иван Иван.	1. Иркутская обл. Нижне-Иркутский р-н 2. Иркутск 3. Туом-мис.

Если для конкретной персоналии в этой графе указан один адрес без номера пункта, считаем его и местом рождения и домашним адресом, поле «Место рождения» должно быть заполнено.

Фамилия, имя, отчество	год рождения	воинская палатка	таб. №	обор.- звон.	наим. звон.	год и месяц привода	Какие РВК привод	Семейное положение (фамилия, имя, отчество) жены, отца, матери.	1. Место рождения 2. Место жительства	статус допри- нута
4	5	6	7	8	9	10	11	12	13	14
Лепковский Михаил Петрович	1892	Слуцк	8/1	Воевода	Ржев	июль 41	Смоленский гор. РВК.	жена: Лепковская Зинаида Артемьевна	гор. Смоленск ул. Кашин 1/3	учитель
Александров Борис Александрович	1904	Слуцк	7/1	Воевода	4/2 Баграти	июнь 41	Брянский РВК Тудлазинский	жена: Александрова Евдокия Семёновна	Могилёвская обл. Брянский р-н. с. Бозрово	
Холмоушкин Николай Иванович	1920	-	8/1	10к	Баши.	сент 39	Башкирский РВК	жена: Холмоушкина Наталья Павловна	с. Воронеж.	

Если в этой графе указан один адрес и при этом он пронумерован, как и один из пунктов в наименовании графы, то информация заполняется в соответствии с наименованием этого пункта.

Если на образе две графы – «Какой местности уроженец» и «Состав семьи и место её жительства», при этом адрес написан через обе графы и в нем есть пометка о месте жительства родственников - например, "сестра там же " - считаем, что есть адреса для обоих граф в отдельности.

Значит есть конкретный адрес МР – ставим признак «1»

Приложение № 2 к приказанию
войскам МВО № 074 от 2/VI-43 г.

ИМЕННОЙ СПИСОК

на сержантский и рядовой состав, направленный со Сборного пункта Мосгоровенкомата для прохождения службы в 07/18 город _____

(наименование Власти или № полковой почты, если часть аэродромная)

Основание: Наряд штаба МВО № _____ от _____ 194 г. Мосгоровенкомата № _____ от _____ 194 г.

№ п/п	Учетные №№	ФАМИЛИЯ, ИМЯ И ОТЧЕСТВО	Год рожде- ния	№ ВУС и должностная квалификация	Звание	Соц. по- ложе- ние	Партий- ность	Нацио- наль- ность	Граждан- ская спе- циальность	Какой местности уроженец	Состав семьи и место ее жительства	Время и результаты неодолжительного служебного	Какая РВК присвоена	От ста- но при- бытия по на- значе- нию	Примечания
1	2	3	4	5	6	7	8	9	10	11	12	13	14	15	16
1	112172	Литвиненко	1914	7, 14	рядовой	ст. серж.	член	рус.	инженер	Харьков. об. Харьковск. р-н	26.12.44	Максимально	РВК		
2	112281	Васильев	1916	7	рядовой	ст. серж.	член	рус.	инженер	Северодонецк. об. 2. Карпозов	- 1 -	Максимально	РВК		
3	112282	Ларин	1918	14	рядовой	ст. серж.	член	рус.	инженер	Сталинград. об. Коммунарск	- 1 -	Максимально	РВК		
4	112873	Крутин	1907	7	рядовой	ст. серж.	член	рус.	инженер	Днепропетровск. об. 2. Карпозов	- 1 -	Максимально	РВК		
5	112880	Васильев	1917	14	рядовой	ст. серж.	член	рус.	инженер	Харьков. об. 2. Карпозов	- 1 -	Максимально	РВК		
6	113182	Колесов	1924	123	рядовой	ст. серж.	член	рус.	инженер	Харьков. об. 2. Карпозов	- 1 -	Максимально	РВК		

п.5.20. инструкции 64 проекта

Если на образе несколько граф с адресами, но в одной из них указана национальность – считаем это местом рождения.

Именной список на выбывающих из Центр. резерв. лагеря 487033 в 1942 г.						
Смирнов Николай Петрович	✓	стр. кр-ц	1925.	Колхозник б/н	Вологодская область, Череповецкий р-н, Дубровский пос. д. Городок Гусский	Череповецкий РРК, Воло- годской обл. 1942.
Мартанцов Михаил Васильевич	✓	стр. кр-ц	1926.	Колхозник б/н.	Барановичевская обл., Васильевский р-н, д. Крупицыно. Беларусс.	Васильевский РРК, Бара- новичевской обл. 1944.
Муштан Ильярион Максимович	✓	стр. кр-ц	1926.	Колхозник б/н.	Одесская обл., Анапес- ский р-н, с. Танграбура Молдован.	Анапеский РРК, Одес- ской обл. 1944.
Толушка Николай Яковлевич	✓	стр. кр-ц	1926.	Рабочий б/н.	Барановичевская обл., Новогородский р-н, д. Баратин. Беларусс.	Лицкий РРК, Бара- новичевской обл. 1944.
Кузнецов Николай Осипович	✓	стр. кр-ц	1911	Колхозник б/н.	М.АССР, Ардазовский р-н, с. Большое Куз- нино. Рязанский	Ардазовский РРК, М.Ас. с.Р. 1941.

■ На образе присутствует колонка «Адрес места рождения и призыва» - МР есть – ставим признак «1»

В/Звание				Род				Адрес места рождения и призыва				Ряд				Число и месяц			
209				13/12/1902				адрес места рождения и призыва				Ряд				Число и месяц			
В. Соловьев	1913	суб	март	№	руж	№		Рязань об., Вязовск. р., с. Ураки.	18.8	38	30.8	266							
В. Соловьев	1912	март	март	суб	ука	4		Чернышков об., Чернов. р., с. Буринка	18.8	24	4.11	266							
В. Соловьев	1914	фев	фев	№	руж	5		Валовск об., Никитинск. с. Байдарица	23.8	102	11.10	266							
В. Соловьев	1909	суб	каск.	"	ука	1		Вост. Подольск. об., Валовск. р., с. Гридурка	23.8	Валов. Ряз 2753									
В. Соловьев	1902	"	"	"	"	2		Рязань об., Рязанск. р., с. Марки	18.8	38	30.8	266							

Ввод МР

Общие правила ввода

- Ввод происходит из словаря, вместе со всеми составляющими адреса

- **ВАЖНО!**

При отсутствии информации в поле Место рождения, необходимо поставить «-».

- К полю Место рождения подключен словарь. Для выбора значения из словаря используется сочетание клавиш **Ctrl+Enter**.

- **ВАЖНО!**

Если на образе встречается буква «**è**», то ее ВСЕГДА необходимо заменять на «**e**».

Кавычки оставляем, если они есть на карточке.

- Ввод информации осуществляется в три поля:
Республика
Область
Район/Город
- Вводу подлежат только населенные пункты, т.е. более мелкие адресные единицы, такие как улицы, дома и т.п. вводить не нужно.

В поле Республика вводится



Республика (ССР, АССР) Край (например, Краснодарский край)

В поле «Область» вводятся



Области Автономные области Губернии

В поле «Район/город» вводятся



Районы Города Деревни Поселки Уезды Округа и т.д.

Т.е. оставшаяся информация, не подлежащая вводу в поля «Республика» и «Область». Информация в поле вводится через запятую в следующей последовательности:

1. Район/улус/волость
2. Город
3. Сельсовет/поссовет/аулсовет
4. Колхоз/совхоз/зерносовхоз/зверосовхоз и др.
5. Село/поселок/деревня/станция/кишлак/аул

Написание типа Н.П. относительно наименования

Пишутся ПОСЛЕ названия:

Край (край)
Область (обл.)
Район (р-н)
Губерния (губ.)
Волость (вол.)
Уезд (уезд)
Железная дорога (ж/д)
Округ (окр.)
Воеводство (воеводство)
Улус (улус)
Сельсовет/горсовет/поссовет/аулсовет/кишлаксовет – ОБРАТИТЬ

ВНИМАНИЕ на выделенные значения!!!

Пишутся ПЕРЕД названием:

Город (г.)
Колхоз/совхоз и др. (к/з, с/з)
Станица/Хутор (станция, х.)
Село/поселок/деревня/станция (с., п., д., ст.)
Участок (уч.)

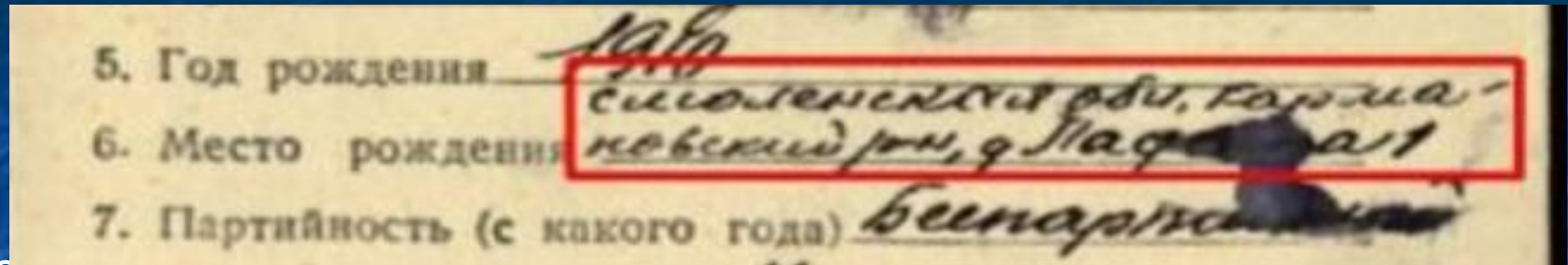
Пишутся как на карточке:

Если инструкцией не определено местоположение типа (перед или после названия), то вводим как на образе, например:

на карточке *"разъезд Вяземский"*, следовательно, вводим *"разъезд Вяземский"*.

- Ввод происходит из словаря, вместе со всеми составляющими адреса.
- При вводе данных нужно помнить, что после запятой и перед наименованием пункта ставится пробел.
- Кавычки у имен собственных оставляем, если они есть на карточке.
- Если на образе встретилось государство, не относящееся к республикам Советского Союза (например, Китай, Турция), названия этих республик вводятся в поле «Республика» по тем же правилам, что и республики СССР.
- Аббревиатуры раскрываются. Например:
ТАССР → Татарская АССР
Тат. АССР → Татарская АССР
- Если место рождения указано в форме до образования республик и областей (дата рождения ведь может быть и дореволюционная), то самостоятельно вводить республики вместо волостей и губерний в этом случае не надо, как и менять губернии на области.

- Если на образе часть названия населенного пункта размыто/нечитаемо, то вводим ту часть, которую можно разобрать и вместо размытой/нечитаемой части троеточие в квадр. скобках.



Ввод: республика: -

Область: Смоленская обл.

Район/Город: Кармановский р-н, д. Пада[...]-а-1

- Окончания у числительных убираем.
- У имен собственных и наименовании сельсовета числительное пишется перед названием:
На карт.: к/з 1-я Пятилетка | На карт.: Ивановский 15 с/с
Ввод: к/з 1 Пятилетка | Ввод: 15 Ивановский с/с
- Если числительное присутствует в названии других населенных пунктов, оно вносится через дефис после названия:
На карт.: д. Петровка 2
Ввод: д. Петровка-2

Если на образе есть н/п с числительным, но без названия, то числительное к типу н/п пишется через пробел после знака №,


Например:

На карт.:

5 р.п. (р.п. 5, р.п. № 5)

Ввод: р.п. № 5

Пример:



Республика: -

Область: Омская обл.

Район\Город: ст. Исенкуль, с/з "Боевой"-14

Тут есть наименование, поэтому пишем цифры к нему без знака №

- Если на образе встречается римская цифра, ввод осуществляется арабской.
- На образе населенный пункт с составным названием.
Для сел, деревень, станций первое слово всегда с большой буквы, остальные – как на образе.

Пр. УЧЕТНАЯ КАРТОЧКА НАГРАЖДЕННОГО

Фамилия Маковский

Имя, отчество Владимир Кузьмич

Год и место рождения 1926г., с. Белый берег,
Иванковского района, Киевской области

Ввод: Украинская ССР, Киевская обл., Иванковский р-н, с. Белый берег

НО! НА ГОРОДА ЭТО ПРАВИЛО НЕ РАСПРОСТРАНЯЕТСЯ!

Если на образе «Нижний новгород», то вводим: «Нижний Новгород» по правилам русского языка.

- Если на образе присутствуют приставки к названиям поселений (когда названия на образе пишутся через дефис) «С.-», «Н.-», «Б.-», после приставки обязательно ставится точка и дефис. Н.-Троицк, Н.-Камск и т.д.

Но!

Если на образе название населенного пункта без дефиса, и понятно, что название пишется раздельно, то необходимо ввести значение с образа с пробелом после точки в первой части названия:

Пример:

Ниж. Угороды, В. Масловка.

- Сокращения населенных пунктов необходимо раскрыть, если слово трактуется однозначно. Если однозначно раскрыть нельзя, то значение вводим как на образе.

УЧЕТНАЯ КАРТОЧКА НАГРАЖДЕННОГО

Фамилия АБАИМОВ


Имя, отчество Михаил Алексеевич

Год и место рождения 1921, д. Мих. Полон, Тонкинс-
кого района, Горьковской области

Район\Город: Тонкинский р-н, д. Мих. Полон

В отношении таких республик, как Молдавия, Эстония, Латвия и Литва действует следующее правило:

- Если на образе есть **область** и вместо неё в словаре **есть одноименный уезд**, то вводим по словарю именно уезд.
- Если на образе есть **область** и в словаре **отсутствует одноименный уезд**, то вводим область с образа.
- Если на образе **уезд**, которого нет в словаре, то вводим уезд с образа.



Единецкий РВК	Молдавская ССР, Бельцкий уезд. Единецкий р-н	41
Найдено записей: 1		

Вводим словарное значение с уездом

Советы по практическому вводу

Разъяснение часто
встречающихся ошибок ввода

- На вводе формы МР оператор в 1 очередь должен оценить образ, действительно ли на нем находятся МР и только потом уже начинать вводить.

- Если на предыдущей форме не верно проставлен признак на обоих проходах и/или верификатор не доглядел, то подобное потом выходит на ввод формы МР и оператору придется везде проставлять прочерки.

- Будьте внимательны, в инструкции это описано!!!

Octopus Apex Dela_ZSP_KP047A_R25 - Ввод МР - 90000004 - Кези [2.2.5178.25563]

1/4: 433

Идентификационный номер (или общее обозначение) (если отсутствует, вбейте код ВУЗ, то указать его название)	Надпись	Год и месяц призыва	Какой РВК и какой области призыва	Специальность до призыва	Семейное положение (женат или холост) фамилия, имя и отчество жены, отца, матери (сколько детей)	Место рождения и постоянного жительства (домашний адрес)	Отметка о выбытии из части. Когда и в каком месте части, округа
10	11	12	13	14	15	16	17
Вз	К. 13	Млад	Ветероб	К. 1	С. Дидарова	Ветероб. об. Млад. р.	
Вз	К. 13	Ветероб	Ветероб	К. 1	В. Бурли	В. Наманган. р. А. А. А. А.	
Вз	К. 13	Ветероб	Ветероб	К. 1	М. Младина	Ветероб. об. Млад. р.	
Вз	К. 13	Ветероб	Ветероб	К. 1	У. У. У. У.	В. Наманган. р. А. А. А. А.	
Вз	К. 13	Ветероб	Ветероб	К. 1	М. Младина	Ветероб. об. Млад. р.	
Вз	К. 13	Ветероб	Ветероб	К. 1	С. Дидарова	Ветероб. об. Млад. р.	

Текущая запись (Ctrl+F1) | Заложка (Ctrl+F2)

Республика: -

Область: -

Район/Город: -

Республика: -

Область: -

Район/Город: -

Комментарий:

00.06.25 00.00.24 00.00.00 19.438 00.03.00

Octopus Apex Dela_ZSP_KP047A_R25 - Проверка МР - 90000003 - Люба [2.2.5178.25563]

1/4: 427

Идентификационный номер (или общее обозначение) (если отсутствует, вбейте код ВУЗ, то указать его название)	Надпись	Год и месяц призыва	Какой РВК и какой области призыва	Специальность до призыва	Семейное положение (женат или холост) фамилия, имя и отчество жены, отца, матери (сколько детей)	Место рождения и постоянного жительства (домашний адрес)	Отметка о выбытии из части. Когда и в каком месте части, округа
9	10	11	12	13	14	15	16
Вз	К. 13	Млад	Ветероб	К. 1	С. Дидарова	Ветероб. об. Млад. р.	
Вз	К. 13	Ветероб	Ветероб	К. 1	В. Бурли	В. Наманган. р. А. А. А. А.	
Вз	К. 13	Ветероб	Ветероб	К. 1	М. Младина	Ветероб. об. Млад. р.	
Вз	К. 13	Ветероб	Ветероб	К. 1	У. У. У. У.	В. Наманган. р. А. А. А. А.	
Вз	К. 13	Ветероб	Ветероб	К. 1	М. Младина	Ветероб. об. Млад. р.	
Вз	К. 13	Ветероб	Ветероб	К. 1	С. Дидарова	Ветероб. об. Млад. р.	

Текущая запись (Ctrl+F1) | Заложка (Ctrl+F2)

Управление на форме: Ctrl + 1 - подтвердить свой ввод, Ctrl + 2 - поставить оператору оплату

Поле:	Ваше значение:
Республика	Узбекская ССР
Республика примечание:	
Область	Ферганская обл.
Область примечание:	
Район/Город	Наманганский р-н, г. Наманган
Район/Город примечание:	
Поле:	Ваше значение:
Республика	Узбекская ССР
Республика примечание:	

- Обратите внимание - чтобы не терять словарные значения и вводить полноценно адрес, ввод всегда начинайте:
 - с поля **Область** - тогда у вас выйдет словарь вместе с республикой, если она имеется для данной области.
 - для города можно сразу с поля **"Район/Город"** и всегда город вбиваем через знак % (чтобы вышел предшествующий городу район из словаря, если он там есть)

Текущая запись (Ctrl+F1) Заложка (Ctrl+F2)

Район/город примечание:

Поле:	Ваше значение:
Республика	Таджикская ССР
Республика примечание:	
Область	Ленинабадская обл.
Область примечание:	
Район/Город	Исфаринский р-н, Сурк. с/с, к-з "Путь Ленина"
Район/город примечание:	

- Сокращения типов Н.П. приведены в табличке сокращений в инструкции
- тут колхоз по табличке сокращается как к/з, а не пишется с образа

- Если на образе указан город - всегда начинайте поиск в словаре сразу с него **через знак %** (чтобы не потерять всю сопутствующую ин-фу к нему)

Octopus Apex: KP047A_R24 - Проверка МР - 54 : Люба [2.2.5178.25563]

7 / 8 : 113

Bad image

наим. д/н. 1913. Подпись Серг. Канибадам
с/с Кун-Казиян.

Канибадамский Р-н Махоранен 1500м
Ленинабадской обл.
17.4.43 года.

С.Васильев Карба-
дань кв (8912)

Текущая запись (Ctrl+F1) Залкадка (Ctrl+F2)

Республика ☐ Таджикиская ССР

Республика примечание:

Область ☐ Ленинабадская обл.

Область примечание:

Район/Город %каниб ☐ Канибадамский р-н, г. Канибадам, Кун-Казиян с/с

Район/город примечание:

Пол Таджикиская ССР Ленинабадская обл. Канибадамский р-н
Таджикиская ССР Ленинабадская обл. Канибадамский р-н, г. Канибадам 40

Ваше значение:

гк д/н. д/н. 1913 г. Майкоп чл. Советов д. 2113

Майкопский ГВК 16.9.42.

с 1942.

Текущая запись (Ctrl+F1) Залкадка (Ctrl+F2)

Район/город примечание:

Поле:	Ваше значение:
Республика	
Республика примечание:	
Область	
Область примечание:	
Район/Город %майко	
Район/город примечание:	
Комментарий:	

Краснодарский край	-	Майкопский р-н	
Краснодарский край	Адыгейская АО	г. Майкоп	40
Краснодарский край	Адыгейская АО	Майкопский р-н	40

Найдено записей: 3

- Обратите внимание на особенности:

- г. Астрахань - 2 значения в словаре:

до 1943 года – г. Астрахань принадлежал к Сталинградской области – получается боец родился явно именно в ней, а не в Астраханской области.

- Выбираем из словаря значение именно со Сталинградской обл.

The image shows a military record form with handwritten entries and a digital interface below it. The handwritten entries are on a grid background. The digital interface has fields for 'Республика', 'Область', 'Район/Город', and a dropdown menu for 'Пол'.

Handwritten entries:

- о. Сталин. обл. 1921 г. Астрахань, ул. Бабушкина
- ВЛКР
- г. 68 №-6.
- обл с 1942г
- место призыва Астраханский ГВК
- г. Астрахань с 1940
- 5.9.42.
- Убит.
- г. Байталово Волховский р-н Ленинградская обл.

Digital interface fields:

- Текущая запись (Ctrl+F1) | Закладка (Ctrl+F2)
- Поле: | Ваше значение:
- Республика: | -
- Республика примечание:
- Область: | Сталинградская обл.
- Область примечание:
- Район/Город: | %г. Астрахань
- Район/город примечание:
- Пол: | 43
- Пол: | 40
- значение:

- г. Керчь – 2 значения в словаре:
 - всегда ввод города начинайте со знака %
 - если видите, что в словаре 2 варианта одного и того же города (по причине смены региональной подчиненности), то смотрите на дату образования ВК при данной территориальной связке, в данном городе.
 - до 1946 года была Крымская АССР, значит родился боец именно в ней, а не в Крымской области.

Стр. 1	Взнос (б)	рожд.	Р. ВК.
Взнос	ВК	1914 г. рожд.	Керченский
		<u>г. Керчь.</u>	г. ВК.

Текущая запись (Ctrl+F1) | Закладка (Ctrl+F2)

Республика		<input checked="" type="checkbox"/>	-																																
Республика примечание:																																			
Область		<input type="checkbox"/>	-																																
Область примечание:																																			
Район/Город	%Керчь	<input checked="" type="checkbox"/>	г. Керчь																																
Район/город примечание:																																			
Комментарий:	<table border="1"><tr><td>-</td><td>Крымская обл.</td><td>Маяк-Салынский р-н, г. Керчь</td><td>46</td></tr><tr><td>-</td><td>Крымская обл.</td><td>Маяк-Салынский р-н, г. Керчь, Кировский р-н</td><td>46</td></tr><tr><td>-</td><td>Крымская обл.</td><td>Маяк-Салынский р-н, г. Керчь, Орджоникидзевский р-н</td><td>46</td></tr><tr><td>-</td><td>Крымская обл.</td><td>Маяк-Салынский р-н, г. Керчь, Сталинский р-н</td><td>46</td></tr><tr><td>Крымская АССР</td><td>-</td><td>Маяк-Салынский р-н, г. Керчь</td><td>40</td></tr><tr><td>Крымская АССР</td><td>-</td><td>Маяк-Салынский р-н, г. Керчь, Кировский р-н</td><td>40</td></tr><tr><td>Крымская АССР</td><td>-</td><td>Маяк-Салынский р-н, г. Керчь, Орджоникидзевский р-н</td><td>40</td></tr><tr><td>Крымская АССР</td><td>-</td><td>Маяк-Салынский р-н, г. Керчь, Сталинский р-н</td><td>40</td></tr></table>			-	Крымская обл.	Маяк-Салынский р-н, г. Керчь	46	-	Крымская обл.	Маяк-Салынский р-н, г. Керчь, Кировский р-н	46	-	Крымская обл.	Маяк-Салынский р-н, г. Керчь, Орджоникидзевский р-н	46	-	Крымская обл.	Маяк-Салынский р-н, г. Керчь, Сталинский р-н	46	Крымская АССР	-	Маяк-Салынский р-н, г. Керчь	40	Крымская АССР	-	Маяк-Салынский р-н, г. Керчь, Кировский р-н	40	Крымская АССР	-	Маяк-Салынский р-н, г. Керчь, Орджоникидзевский р-н	40	Крымская АССР	-	Маяк-Салынский р-н, г. Керчь, Сталинский р-н	40
-	Крымская обл.	Маяк-Салынский р-н, г. Керчь	46																																
-	Крымская обл.	Маяк-Салынский р-н, г. Керчь, Кировский р-н	46																																
-	Крымская обл.	Маяк-Салынский р-н, г. Керчь, Орджоникидзевский р-н	46																																
-	Крымская обл.	Маяк-Салынский р-н, г. Керчь, Сталинский р-н	46																																
Крымская АССР	-	Маяк-Салынский р-н, г. Керчь	40																																
Крымская АССР	-	Маяк-Салынский р-н, г. Керчь, Кировский р-н	40																																
Крымская АССР	-	Маяк-Салынский р-н, г. Керчь, Орджоникидзевский р-н	40																																
Крымская АССР	-	Маяк-Салынский р-н, г. Керчь, Сталинский р-н	40																																

Найдено записей: 8

■ Обратите внимание:

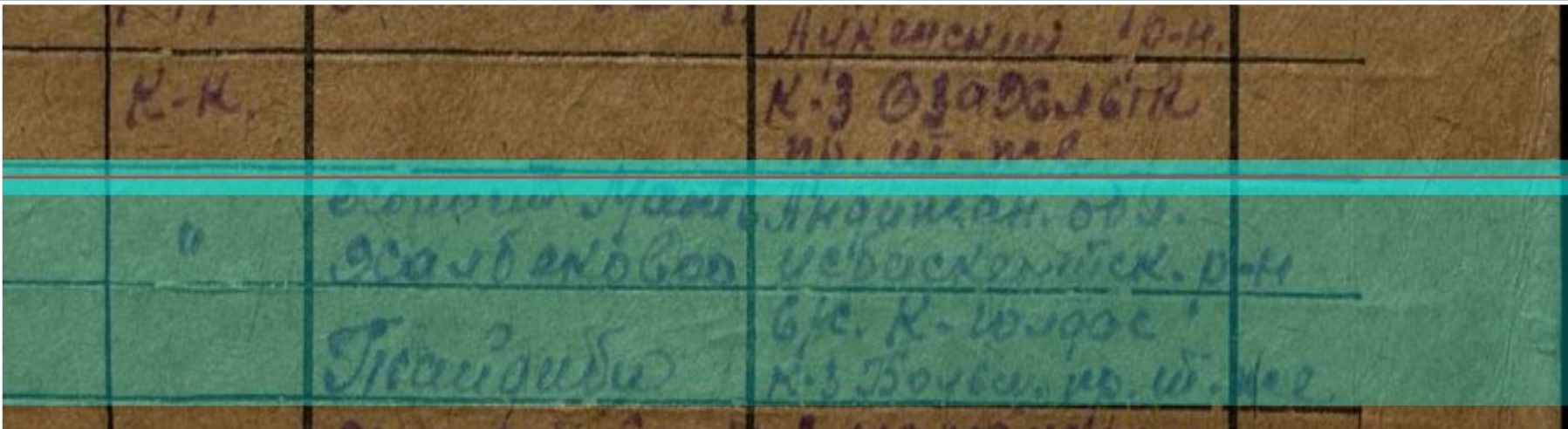
- тип с/с, согласно инструкции, всегда пишется после наименования.
- обязательно после любого сокращения ставим точку.

Octopus Apex: Dela_ZSP_KP047A_R25 - Проверка МР - 90000002 : Люба [2.2.5178.25563]

1 / 2 : 412

Bad image

175 %



Текущая запись (Ctrl+F1) Закладка (Ctrl+F2)

Поле:	Ваше значение:
Республика	Узбекская ССР
Республика примечание:	
Область	Ферганская обл.
Область примечание:	
Район/Город	Избаскентский р-н, К.-Юлдос с/с, к/з Больмано
Район/город примечание:	