

Санкт-Петербургское государственное бюджетное профессиональное образовательное
учреждение
«Медицинский колледж им. В. М. Бехтерева»

Туберкулёз кожи

Презентацию подготовила студентка 32 группы 2 бригады Шумская Мария

Преподаватель: Ивановская Е. В.

2020 г.

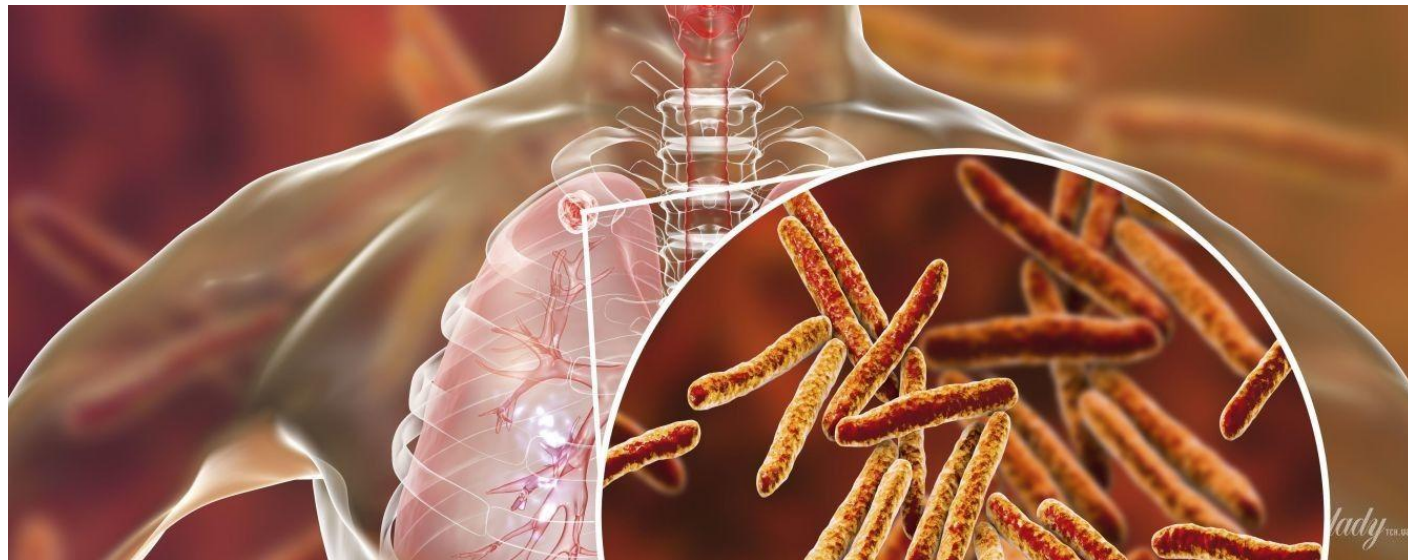
Туберкулез кожи -

это инфекционное заболевание, вызванное различными видами микробактерий.



Возбудитель

Микробактерия (палочка Коха), попадают в кожу или в слизистую оболочку полости рта чаще всего гематогенным или лимфогенным путями из какого-либо туберкулезного очага во внутренних органах



Предрасполагающие факторы

- перенесенный ранее туберкулез
- иммунологические дисфункции
- состояние нервной системы
- астенизация (дефицит массы тела)
- перенесенные инфекционные заболевания и другие



Симптомы и клинические формы

- Люпоидный (туберкулезная, или обыкновенная волчанка)
- Колликувативный (скрофулодерма)
- Папулонекротический
- Лихеноидный туберкулез кожи («лишай золотушных»)



Люпоидный туберкулез кожа



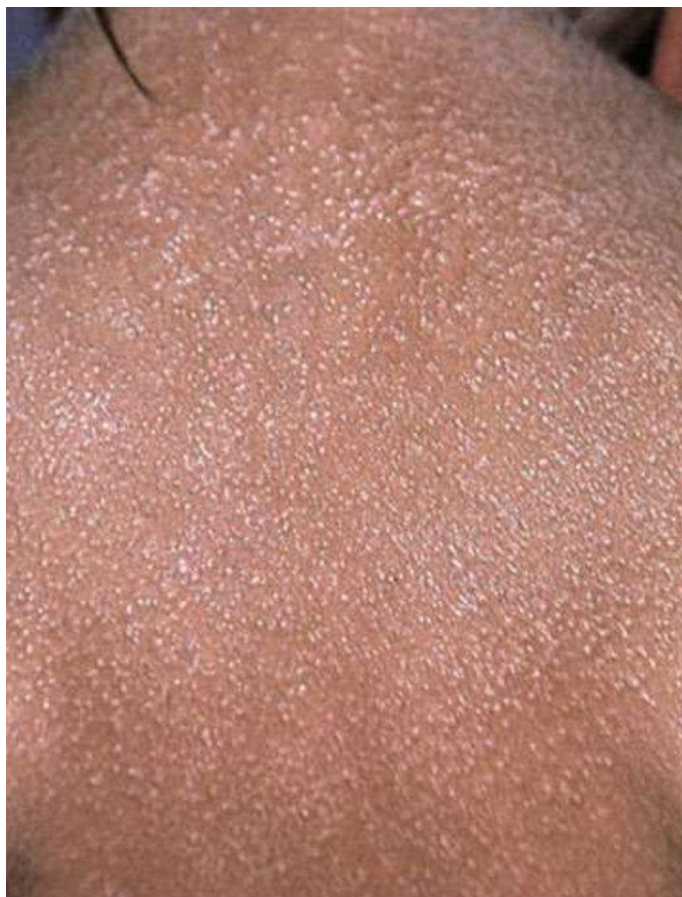
Колликвативный туберкулез КОЖИ



Папулонекротический туберкулез кожи

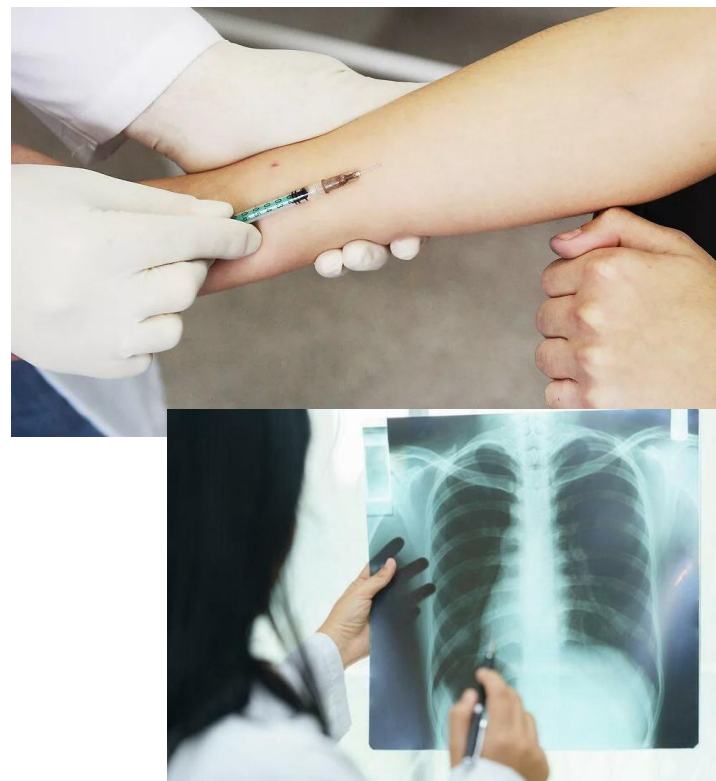


Лихеноидный туберкулез кожи



Диагностика

- основана на клинических данных
- результатах рентгенологического обследования - определение туберкулиновой аллергии
- исследование гистологического биоптата и нахождение возбудителя в очаге поражения



Лечение

- Лечение туберкулеза кожи
- комбинированная терапия антибиотиками и гидразидом изоникотиновой кислоты
- светолечение и общеукрепляющая терапия



Благодарю

за

ВНИМАНИЕ