

Работа с коэффициентами

Для чего нужен коэффициент?

Данный механизм создан для правильного сопоставления цен продукции.

К примеру, 2 позиции могут иметь одинаковое наименование, но в первом случае речь идет о мешке, весом в 50 кг, а во втором случае об упаковке весом в 10 кг.

Не смотря на одинаковое наименование позиций, цены будут несопоставимы, так как речь идет о разных весовых категориях.



Для того чтобы сопоставить цены, необходимо увеличить вторую позицию в 5 раз, чтобы вес стал равным также 50 кг.

Именно для этого и был создан коэффициент!


Чтобы сопоставить эти две позиции с одинаковым наименованием, для второй позиции необходимо применить коэффициент равный 5. Для сопоставления всегда изменяют вторую цену, цену конкурента.

Значение коэффициента может быть как целым числом, так и иметь до 16 знаков после запятой.

Массовые привязки

  Массовые привязки (Saturn)

[← Назад на страницу параметров](#)




+

ЭПП








LIKE

-

Артикул







 100%

Найдено: 87 Привязано: 0

Артикул	Компания	Картинка	Наименование	Дата нэйма	Дата цены	Коэф-нт	Цена	Привязка
146458	 СТД Петрович		Техноэласт ЭПП 10 кв.м 	11.02.2019	11.02.2019	10 	1930.000	100% соответствие
108978	 СТД Петрович		Унифлекс ЭПП 10 кв.м 	11.02.2019	11.02.2019		145	не соответствует

В массовых привязках поле коэффициента отображается в строках, где выбрана категория «100% соответствие». Расположение поля коэффициента, а также измененную цену можно видеть в выделенном красном квадрате.


В данном примере у клиента расчет должен вестись за 10 м2. Однако цена указана за 1 м2. Для корректного отображения цены – необходимо поставить коэффициент 10.


  Потенциальные привязки			
	 Уtkonos		 Уtkonos
	Корм Purina One Моя Соб.утк/пац.фас.100г		Корм для взрослых собак мелких пород Purina One Моя Собака утка/паца с фасолью 24шт.*100г
	Все для животных		Зоомагазин/Для собак – Страница №6 – Уtkonos
	БЕЗ БРЕНДА		PURINA ONE
	31.8	24.003	0.0416 
SapCode: 3310619 WareCode: 3310619 Артикул: 3310735			
<input checked="" type="radio"/> 100% соответствие		<input checked="" type="radio"/> Эксклюзив	<input checked="" type="radio"/> Разл. цвет
		<input checked="" type="radio"/> Разл. комплектация	<input checked="" type="radio"/> Не соответствует


В потенциальных привязках поле коэффициента отображается в строках с ценами. На расположение поля коэффициента указывает красная стрелка.

В данном примере, слева цена указана за 1 шт., а справа изначально цена была указана за упаковку, где 24 шт. Для того, чтобы цены были сопоставимыми введен коэффициент.

Управление привязками

 amankul

 03.09.2018

 Не проверенные

100% соответствие

6





Также коэффициент есть и в инструменте «управление привязками». Поле для заполнения отображается внизу секции (выделено красным квадратом).

В данном примере, слева цена дается за 6 шт. А справа – за одну штуку. Для того, чтобы цены были сопоставимы, коэффициент имеет значение 6.

ВАЖНО ПОМНИТЬ

Один и тот же товар может иметь разное количество или разный объем, в той или иной позиции. В одной позиции это может быть упаковка 10 кг, в другой мешок 50 кг.

Если у конкурента мы увидели схожую позицию – мешок 50 кг, то привязать её нужно только к мешку 50 кг (1:1). К упаковке меньшего объема данную позицию с коэффициентом (0.2) уже привязывать НЕ НАДО.

Может сложится такая ситуация, что у компании имеется две позиции: упаковка 10 кг и мешок 50 кг, и у конкурента две позиции, однако у него: упаковка уже 20 кг и мешок также 50 кг.

В таком случае мешки привязываются один к одному, а позиции меньшего объема привязываются друг к другу уже с коэффициентом.

Позиции должны привязываться друг к другу по наиболее близким значениям, и не должны дублировать ранее сделанные привязки с коэффициентом