

Подготовка к ВПР: устная часть 7 класс

Тренировочные задания

Автор: Левенцева Т.А.,
учитель английского языка
МОУ «СОШ №23» г. Воркуты

Воркута, 2019 г.

МЕНЮ



КАК РАБОТАТЬ



ТЕСТИРОВАНИЕ









ИСТОЧНИКИ



ВЫХОД

КАК РАБОТАТЬ

1. Выбрать вариант тест  
2. Ознакомиться с инструкцией к заданиям 2 и 3.
3. Стрелка запускает тестирование 
4. Подготовиться к выполнению задания 2 (1,5 минуты, таймер вверху страницы).
5. По истечении выделенного времени выполнить задание 2 (1,5 минут, таймер вверху страницы).
6. Ознакомиться с заданием 3.
7. Выбрать фотографию для описания щелчком мыши по одной из кнопок рядом с фотографии   
8. Подготовиться к выполнению задания 3 опираясь на предложенный план описания человека (1, 5 минуты, таймер вверху страницы).
9. По истечении выделенного времени выполнить задание 3 (таймер вверху страницы).

BACK

ВАРИАНТ



TEST 2

Желаем удачи!

END
TEST

ИСТОЧНИКИ

- <https://learnenglishteens.britishcouncil.org/study-break/graded-reading/graffiti-street-art-level-1>
- <https://learnenglishteens.britishcouncil.org/study-break/graded-reading/hidden-treasure-rocky-mountains-level-1>
- Фотографии из личного архива