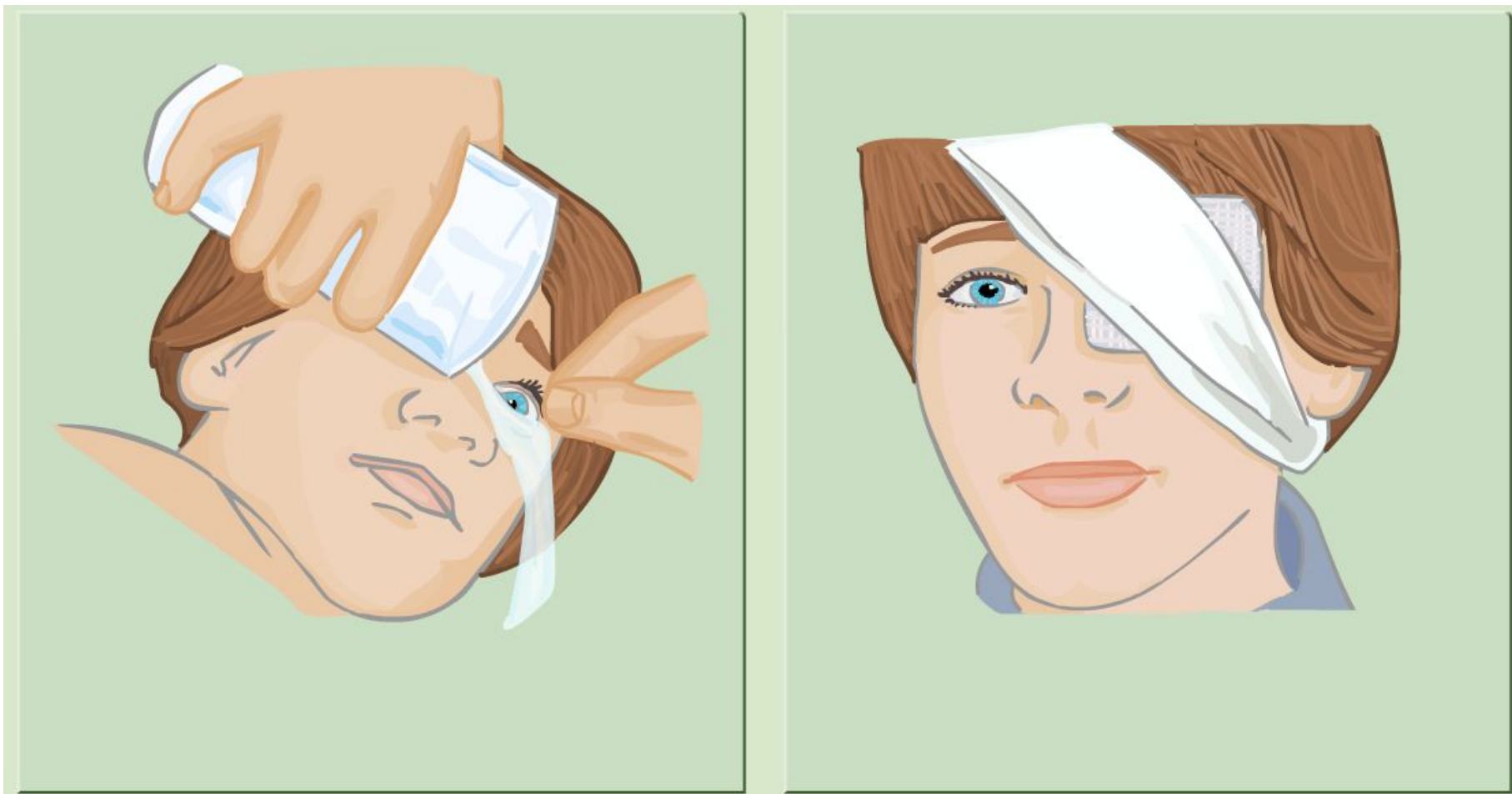


**Первая
помощь
при травмах
глаз**



1. В случае химического ожога необходимо промыть глаза
большим количеством чистой проточной воды, наложить повязку и обратиться к врачу



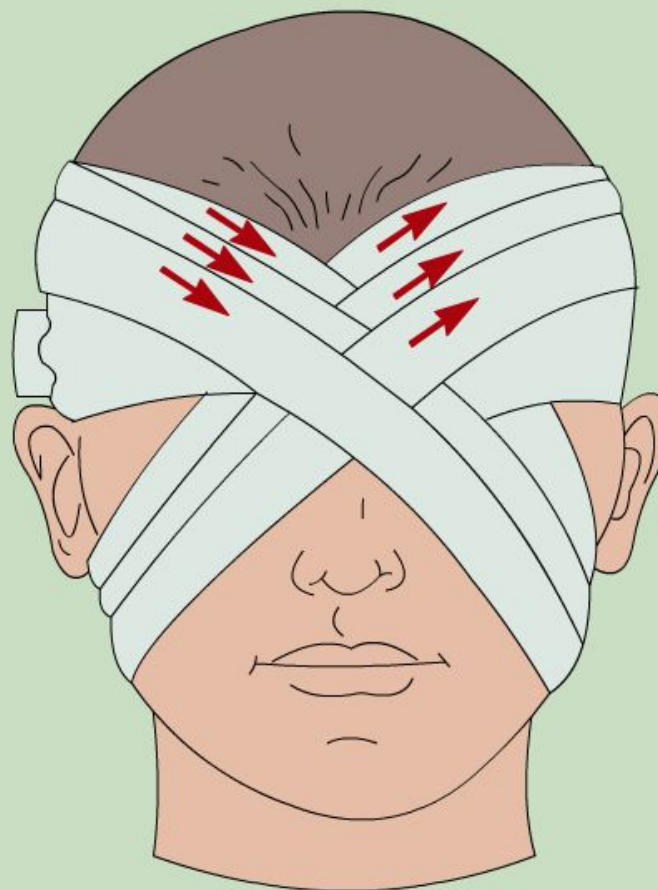
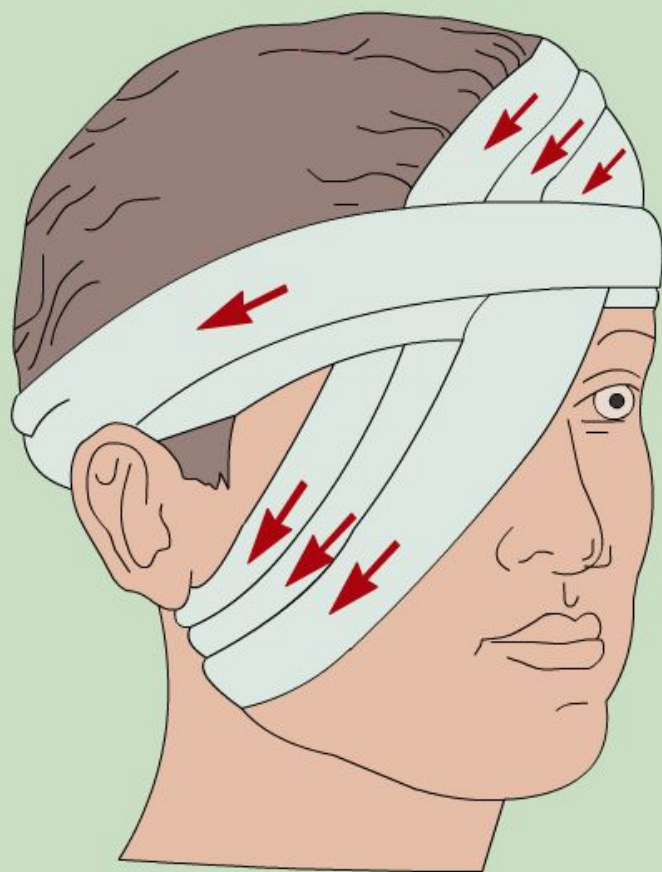
2. При попадании в глаз мелких соринки можно использовать для удаления чистую марлевую салфетку

3. Правила введения жидких лекарственных средств



1. Нижнее веко нужно аккуратно, минимально травмируя больной глаз, оттянуть пальцами книзу.
2. Капли вводятся по 1-2 во внутренний угол глаза (вводить нужно быстро). Глаз при этом должен смотреть вверх.

3. Пипетку с раствором нельзя переворачивать, лучше держать ее кончиком вниз под углом 45° . Пипетка не должна касаться ресниц.
4. Оставшиеся в пипетке капли нельзя выливать обратно в пузырек.



4. При сильных ушибах или ожогах на глаз
накладывают
стерильную повязку и доставляют пострадавшего к
врачу.

П