


Презентация для занятия по изучению правил дорожного движения в средней группе детского сада «Знаки дорожные, а мы осторожные».

Мы едем, едем, едем
В далёкие края,
Хорошие соседи,
Счастливые друзья.
Нам весело живётся,
Мы песенку поём,
И в песенке поётся
О том, как мы живём.






*Светофор —
дорожный друг —
Управляет всем
вокруг.*

*Красный свет — грозный вид.
Он опасности таит.
Если свет горит такой,
Значит, как солдатик, стой!*





FreeFoto.com



*Желтый — словно
солнышко
Теплое, весеннее.
Предлагает
подождать,
Дарит настроение.*

*А зеленый — не зевай
И вперед смелей шагай!*



СТОЙ

ЖДИ

ИДИ


ХОРОШО
ИХ

ЗАУЧИ

ЭТИХ

ПРАВИЛ
РОВНО ТРИ !







*Каждый юный
пешеход
Пешеходный
переход
Или «зебру» должен
знать
И по ней только
шагать.*

*Есть подземный переход
И надземный переход.
По нему идем мы смело
От машин он сбережет!*



*Если знак в каемке красной -
Значит — делать так нельзя!
Значит — действие опасно!
Слушайте его, друзья!*






*Никогда возле
машины
Не перебегай
дорогу.
Помни, даже
супершины
Быстро
тормозить не
могут!*

*Санки, ролики, «ватрушки»-
На дороге не игрушки!*





*Правила дорожные
Детям знать положено!
И не только твердо знать,
Но еще и соблюдать!
Будешь ты умен и смел,
А еще здоров и цел!*



Соблюдай правила дорожного движения!

