

Республиканский конкурс «Моё хобби»

Государственное автономное профессиональное
образовательное учреждение
«Бугульминский машиностроительный техникум»
г. Бугульма

Мое хобби - изделия в технике джутовая филигрань

Выполнил студент 1 курса
Группы 116-И

ГАПОУ «Бугульминский
машиностроительный техникум»

Мех Кирилл Сергеевич

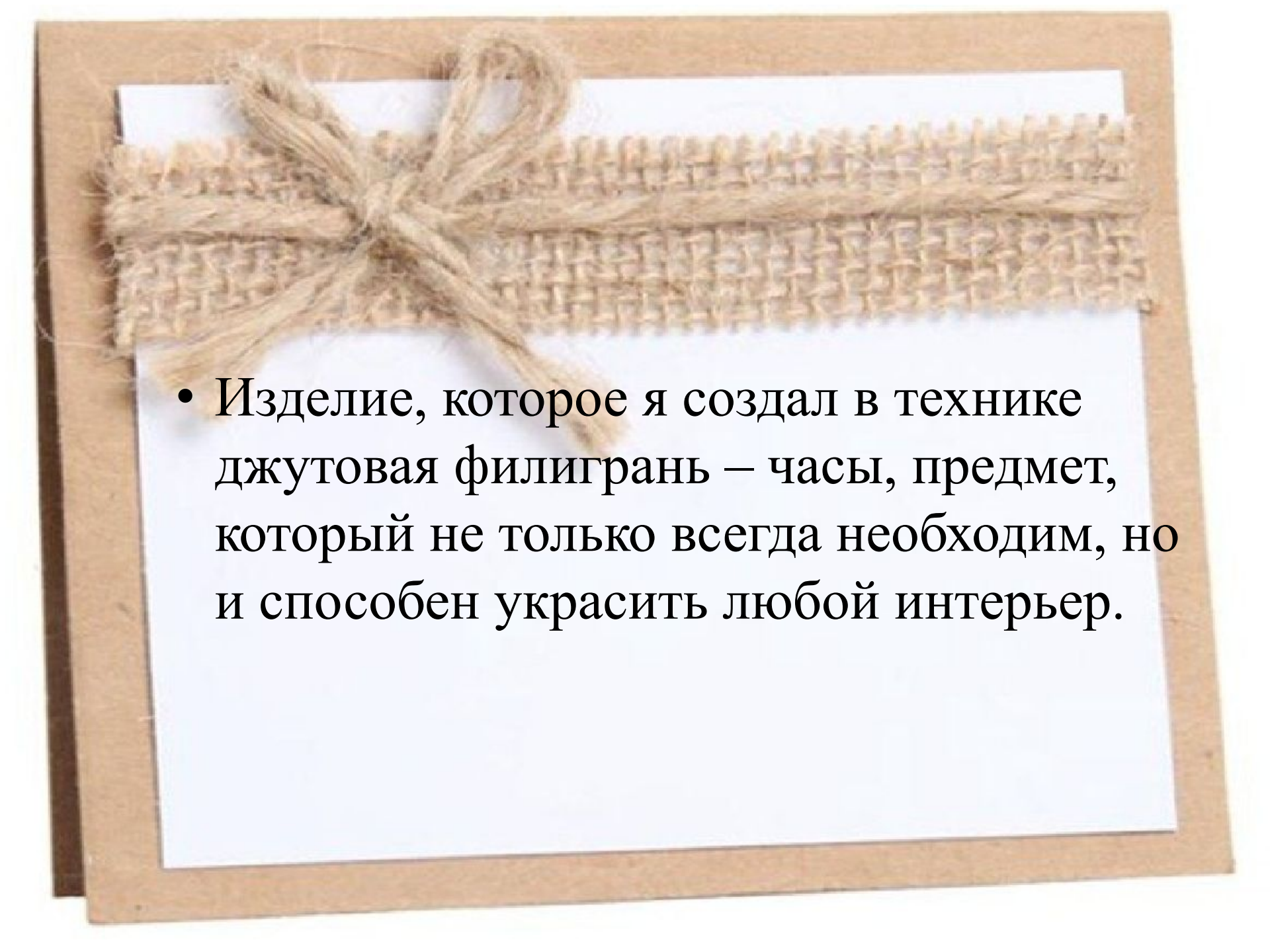
Руководитель – Жакупова Мария Георгиевна



Актуальность


В настоящее время все больше людей стремится найти самовыражение в создании красивых и уникальных предметов домашнего обихода. И современный рынок художественных товаров дает нам такую возможность. Появился огромный ассортимент товаров для хобби. С помощью простых материалов и несложных техник можно создавать удивительные и неповторимые работы.

Мы часто мечтаем об уютном тёплом доме, в котором можно отдохнуть после трудового дня. Не всегда удается создать полную гармонию в интерьере, и тогда мы ищем перемен. Для этого можем использовать небольшие сувениры, статуэтки, вазы, картины и множество различных милых безделушек. Ведь предметы интерьера могут многое рассказать о хозяине помещения.

- 
- Изделие, которое я создал в технике джутовая филигрань – часы, предмет, который не только всегда необходим, но и способен украсить любой интерьер.

Нам понадобятся:


- Картон
- Бичёвка
- Ножницы, клей и линейка
- циферблат





Этапы работы:

1. Продумываем дизайн и форму будущего изделия
2. Подгоняем размеры и фигуру картона под размер циферблата




3. Соединяем между собой детали





4. «Обшиваем» бичевкой







5. Добавляем дополнительные детали (у нас это кольцо в верхней части часов). Не забываем так же про то, что всё должно быть сделано в одном стиле.









6. Закрепляем стрелки часов в часовом механизме, вставляем батарейки. Часы готовы!



Другие мои работы



Благодарю за внимание!