



ФПК.Продвижение **Мастерство презентаций**

Специалист 1-й категории
Отдела управления талантами

Аверкиев Илья Владимирович

15.05.2019

▪ Представление лектора

- Виды презентаций
- Презентация для «Нового звена»
- Виды слайдов
- Структурирование презентации
- Графические элементы
- Дополнительные материалы

**Аверкиев Илья**

23 года

@averkiev

Образован



МГИМО, бакалавриат
МЭО, Международный
маркетинг



Гарвардский университет,
семестр по обмену,
экономика



Stanford
University

Стэнфордский университет,
курс по основам дизайн-
мышления



Эриксоновский университет,
профессиональный коуч в 16
лет

Опыт работы

2013 – Волонтер, благотворительность

2014 – Волонтер на форуме выпускников
МГИМО и мероприятиях в Кремле

2015 – Сеть парфюмерных супермаркетов
«Практическая магия», проект по
разработке и внедрению нового формата
презентаций

2016 – Амбассадор международной FMCG-
компании Unilever в МГИМО

2015-2017 – Руководитель студенческой
организации Бизнес-клуба МГИМО

2017 – Стажировка в Организации
Объединенных Наций в Женеве,
Швейцария

2017 – Дистрибьютор стройматериалов,
работы на стыке IT и строительства

2018 – Финансовый проект Astute
Investments

2018 – Бизнес-акселератор PepsiCo

2019 – Специалист 1 кат. в АО «ФПК»



Языки:

Английский
Русский



Знания в IT:

Turbo Pascal, VBA,
HTML & CSS, PHP,
SQL, MS Office



Форумы:

ПМЭФ, Сколково,
GSOM, MGIMO BS



Членство:

РГО, НСР,
АВ МГИМО



Путешествия:

260+ полетов
41 страна
250+ городов

- Представление лектора
- **Виды презентаций**
 - Презентация для «Нового звена»
 - Виды слайдов
 - Структурирование презентации
 - Графические элементы
 - Дополнительные материалы

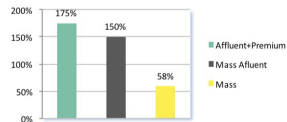
Презентация для топ-менеджмента

(консаптинговая презентация)

1. Для роста «доходности на клиента» нужно сосредоточиться на сегменте Mass

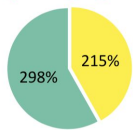
Анализ 2 3 4 5

Доходность на одного клиента по сегментам



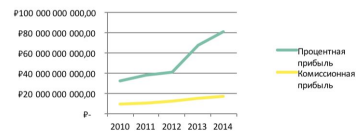
♦ Доходность на одного клиента в сегментах Affluent+Premium и Mass Affluent высокая;
♦ Аналогичный показатель по сегменту Mass значительно меньше.

Доходность видов деятельности



♦ Хотя доля комиссионной деятельности в общей прибыли банка ниже доли процентной деятельности, ее доходность стабильно выше.

Рост дохода банка по видам



♦ Наблюдается сильный рост процентного дохода;
♦ Рост комиссионного дохода слабый;
♦ В нынешней экономической обстановке получение процентного дохода, основной частью которого является доход от выдачи кредитов, сопряжено с большими рисками, в следствие чего банку приходится создавать большие резервы.

Источник: данные Райффайзенбанка, 2015 (условные данные кейса)

NonStop Team for Changellenge Cup Moscow 2015

2

Презентация для демонстрации (продающая презентация)



Давайте посмотрим на презентации поближе...

Между этими видами презентаций большие отличия

Презентация для топ-менеджмента

(консалтинговая презентация)

- ✓ Четкая структура, строгий шаблон
- ✓ Слайды часто делятся на сектора
- ✓ Много графиков и текста
- ✓ Каждый слайд = 1 отдельная, но завершенная мысль с выводом

Цель: развернуто и профессионально показать проект, а также глубину и многосторонность его проработки

Важно! Смысл понятен и без спикера

Презентация для демонстрации (продающая презентация)


- ✓ Как можно меньше текста
- ✓ Как можно больше интерактивного контента - изображений, видео, gif
- ✓ Креативный подход поощряется
- ✓ Вызывают интерес, а не тоску

Цель: продать идею или продукт, динамично и интересно донести мысль, не перегружая лишней информацией

Важно! Смысл **НЕ** понятен без спикера

- Представление лектора
- Виды презентаций
- Презентация для «Нового
- Виды слайдов
- Структурирование презентации
- Графические элементы
- Дополнительные материалы

Для «Нового звена» требуется одностраничная презентация



Название проекта

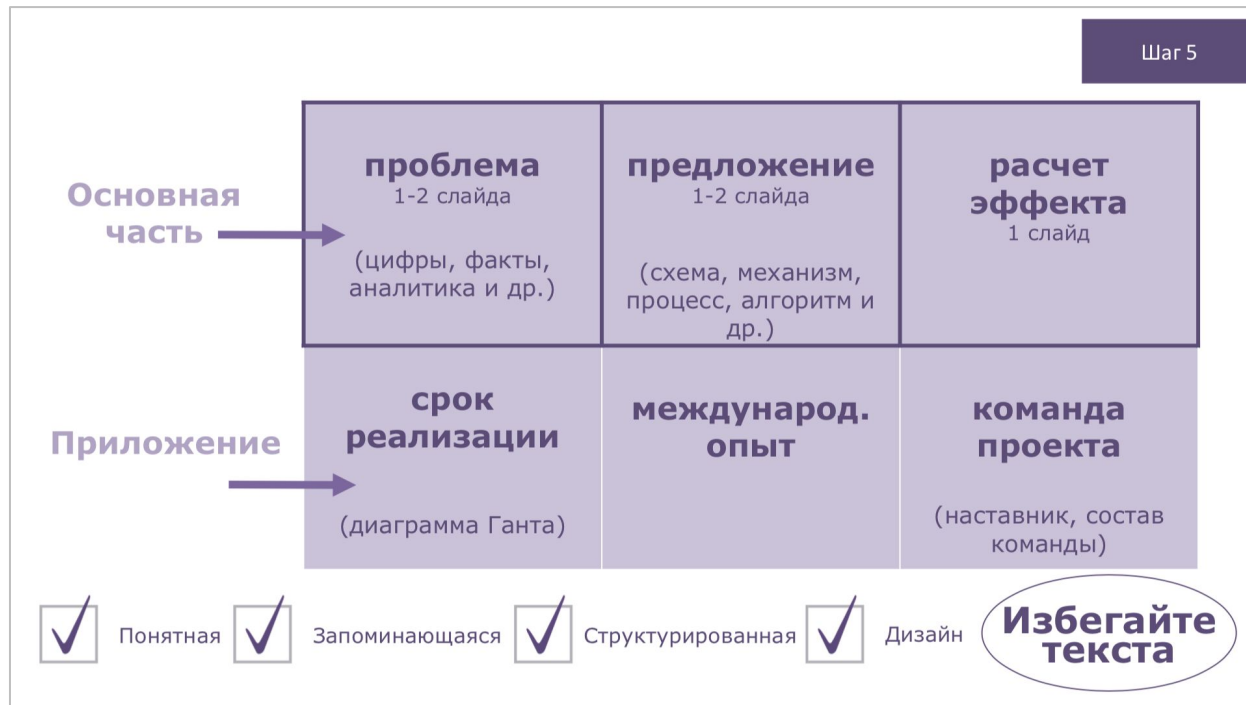
Направление и тематика проекта

НОВОЕ 2019
ЗВЕНО

<p>Текущая ситуация Что происходит сейчас (при каких условиях и обстоятельствах возникает ситуация)? Какой масштаб проблемы (периодичность возникновения/ какой ущерб)? Какое решение/инструмент применяется сейчас? Что будет, если проблему не решить?</p>	<p>Образ результата по SMART Что конкретно будет сделано и в каких единицах можно будет измерить эффект? Как вы поймете, что проект успешен?</p>																		
<p>Эффективность Количественные показатели. Качественные показатели. Экономический эффект.</p>	<p>Предлагаемое решение В чем отличие от аналогов? В чем состоит изменение, которое вы планируете внедрить? Как именно ваше решение меняет текущую ситуацию (решает проблему)? Какие технологии / инструменты предлагаете применить?</p>																		
<p>Ресурсы Имеющиеся и необходимые для реализации.</p>	<p>Основные этапы</p> <table border="1" style="width: 100%; border-collapse: collapse;"> <thead> <tr> <th style="width: 50%;">Название этапа</th> <th style="width: 20%;">Сроки</th> <th style="width: 30%;">Ответственный</th> </tr> </thead> <tbody> <tr><td>1.</td><td></td><td></td></tr> <tr><td>2.</td><td></td><td></td></tr> <tr><td>3.</td><td></td><td></td></tr> <tr><td>4...</td><td></td><td></td></tr> <tr><td></td><td></td><td></td></tr> </tbody> </table>	Название этапа	Сроки	Ответственный	1.			2.			3.			4...					
Название этапа	Сроки	Ответственный																	
1.																			
2.																			
3.																			
4...																			

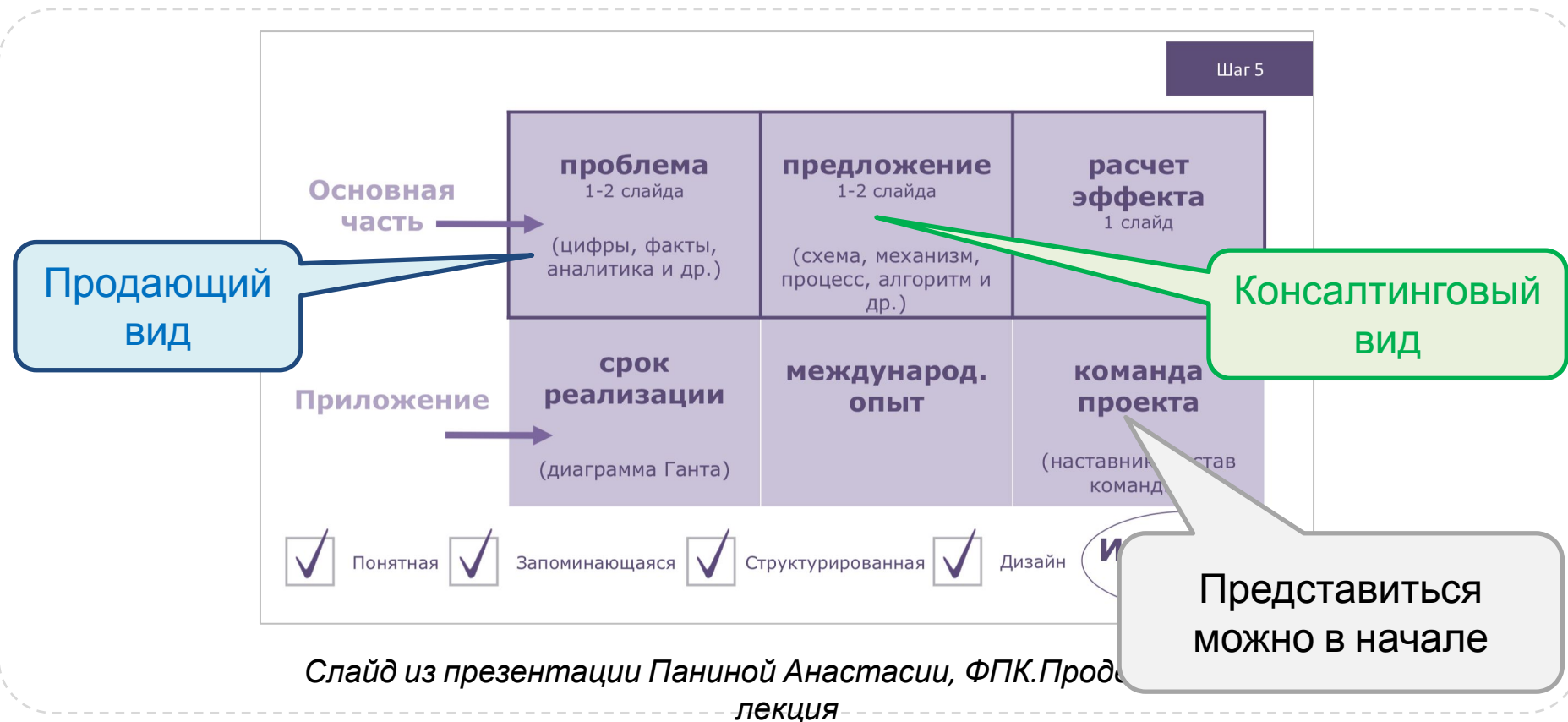
Иванов Иван Иванович, Петров Петр Петрович, Сергеев Сергей Сергеевич

Одностраничная презентация проекта



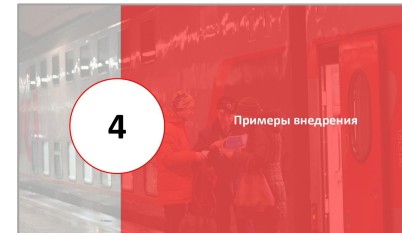
Слайд из презентации Паниной Анастасии, ФПК.Продвижение, 1 лекция

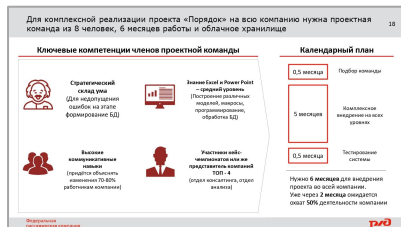
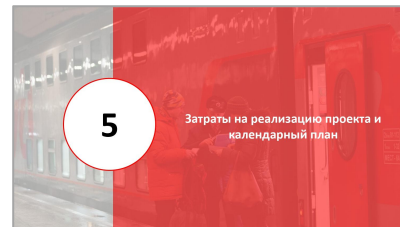
Один из вариантов структуры презентации для «Нового звена»



План лекции «Мастерство презентаций»

- Представление лектора
 - Виды презентаций
 - Презентация для «Нового звена»
-
- Структурирование презентации
 - Графические элементы
 - Дополнительные материалы





- ## Обязательно:

- Титульный слайд
- Разделители или Линейка
- Одностраничная презентация
- О себе
- Проблема
- Предложение (решение)
- Результаты (эффект)

- ## По желанию:

- Сроки реализации
- Примеры внедрения
- Международный опыт

План лекции «Мастерство презентаций»

- Представление лектора
- Виды презентаций
- Презентация для «Нового звена»
- Виды слайдов
- Графические элементы
- Дополнительные материалы

Как нужно
делать:

Текст

Текст

Текст

Текст

Позитив

Позитив

Негатив

Негатив

Как **НЕ** стоит
делать:

Текст

Текст

Позитив

Негатив

Позитив!

Сообщение




Сообщение

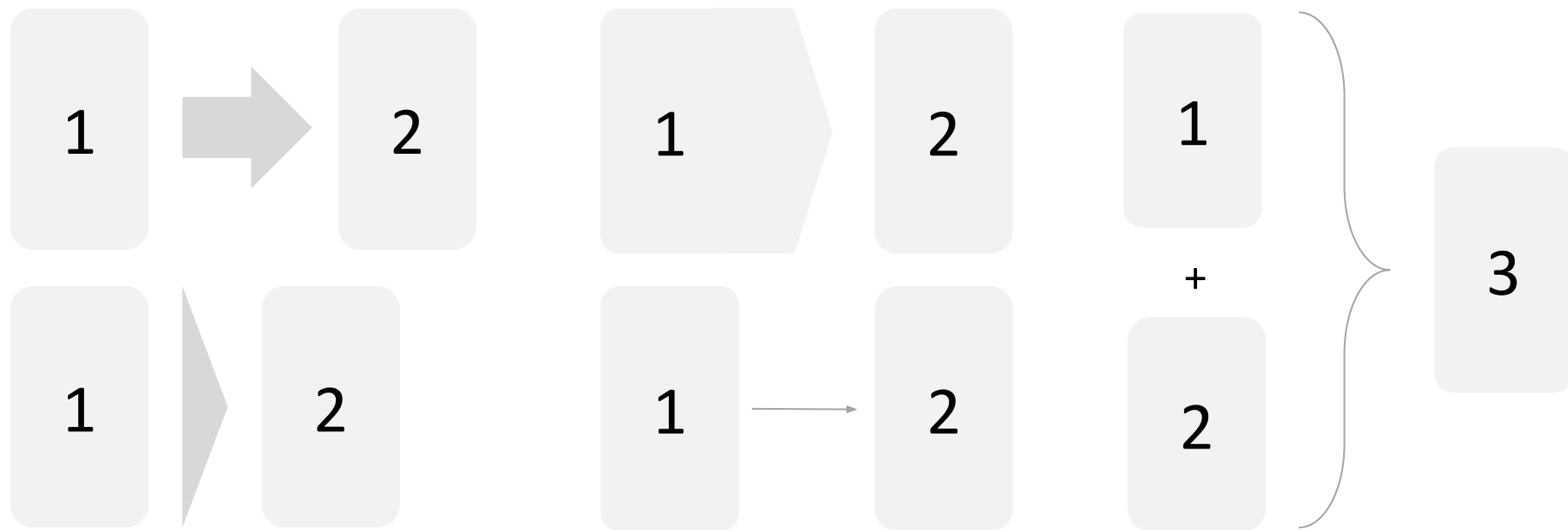


Сообщение

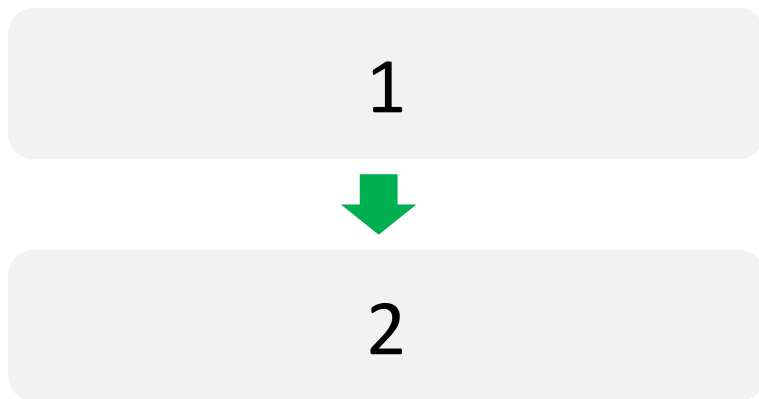


Сообщение






Вертикальное направление повествования



Горизонтальное направление повествования



Элементы структурирования: Содержание


▪ Представление лектора

- Виды презентаций
- Презентация для «Нового звена»
- Виды слайдов
- Структурирование презентации
- Графические элементы
- Дополнительные материалы

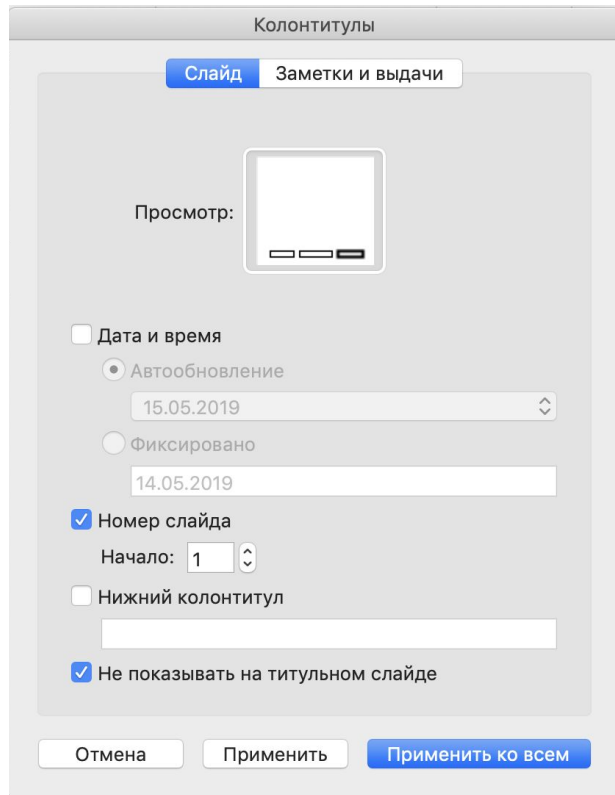
▪ Представление лектора

▪ Виды презентаций

- Презентация для «Нового звена»
- Виды слайдов
- Структурирование презентации
- Графические элементы
- Дополнительные материалы



Элементы структурирования: Номера страниц



Колонтитулы

Слайд Заметки и выдачи

Просмотр:

☐ Дата и время

☒ Автообновление

15.05.2019

☐ Фиксировано

14.05.2019

☒ Номер слайда

Начало: 1

☐ Нижний колонтитул

☒ Не показывать на титульном слайде

Отмена Применить Применить ко всем

Хорошим тоном считается нумерация слайдов

Вставка > Номера страниц

Номер слайда, начало: 1

Не показывать на титульном слайде

Обязательно нажмите **«Применить ко всем»**

В меню просмотра можно выбрать в каком из блоков (слева / посередине / справа) будет вставляться номер.

При копировании номера между слайдами, правильный номер подставится автоматически.

План лекции «Мастерство презентаций»

- Представление лектора
- Виды презентаций
- Презентация для «Нового звена»
- Виды слайдов
- Структурирование презентации
- Дополнительные материалы

Брендбук РЖД ([страница на сайте](#))


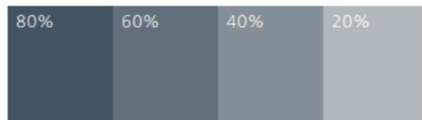
Корпоративный шрифт: Verdana




Pantone	1795C
CMYK	0-94-100-0
RGB	226-26-26
RAL	3020



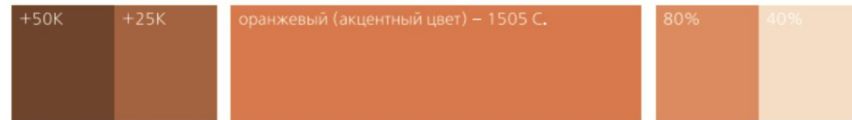
Pantone	7546 C
CMYK	80-50-30-50
RGB	57-74-88
RAL	7031



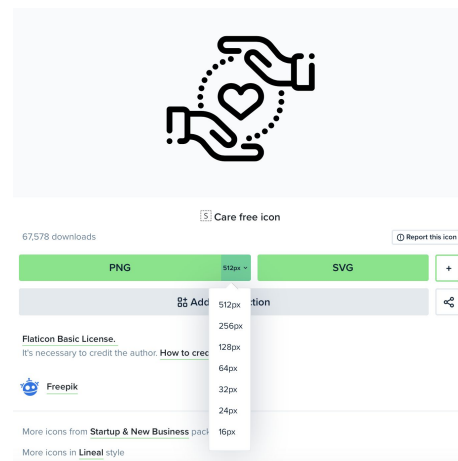
Pantone	299 C
CMYK	80-15-0-0



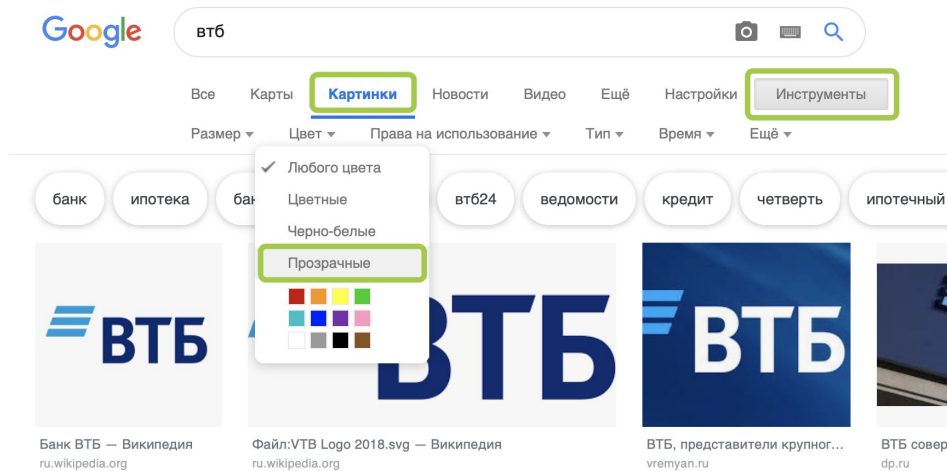
Pantone	7488 C
CMYK	58-0-85-0



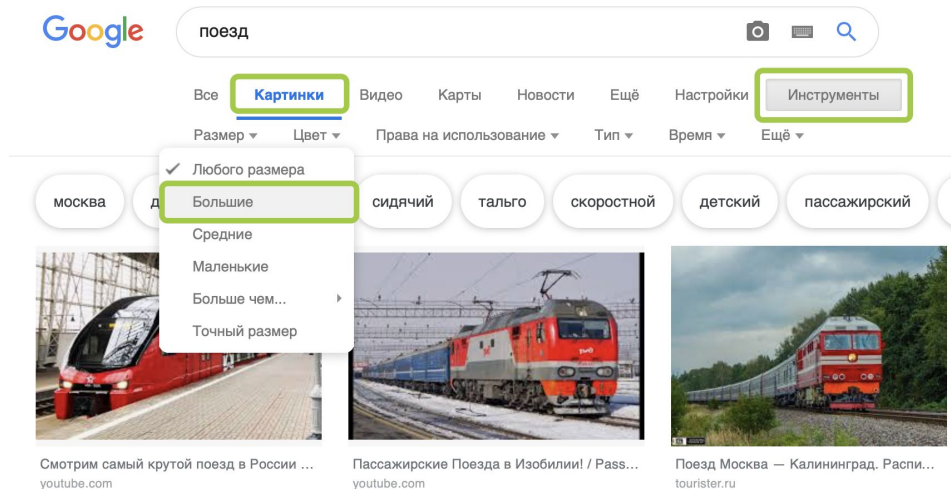
Pantone	1505 C
CMYK	0-68-94-0



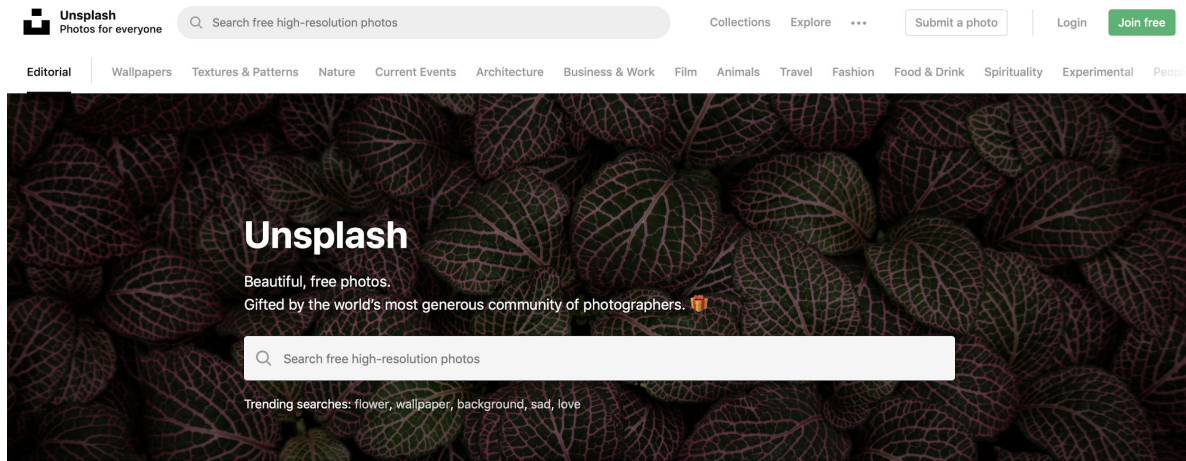
5. После регистрации на сайте, можно нажать на карандаш и выбрать цвет



1. Зайдите на www.google.ru, введите нужное слово для поиска
2. Перейдите на вкладку «Картинки»
3. Нажмите на кнопку «Инструменты»
4. Выберите меню «Цвет» и пункт «Прозрачные»
5. Найдите подходящее изображение, откройте и скачайте логотип



1. Зайдите на www.google.ru, введите нужное слово для поиска
2. Перейдите на вкладку «Картинки»
3. Нажмите на кнопку «Инструменты»
4. Выберите меню «Размер» и пункт «Большие»
5. Найдите подходящее изображение, откройте и скачайте изображение



1. Зайдите на www.unsplash.com, введите нужное слово для поиска на **английском языке**
2. Если не знаете перевод слова, используйте www.multitrans.ru
3. Найдите подходящее изображение
4. Нажмите на изображение, затем на кнопку **"Download Free"**



Инструкция:

Формат рисунка >
Обрезать >
Обрезать по
фигуре





Файл > Сохранить как > Формат: **PDF**

PDF – универсальный формат, который совершенно одинаково отображается на всех компьютерах и других электронных устройствах. Его сложно редактировать.

План лекции «Мастерство презентаций»

- Представление лектора
- Виды презентаций
- Презентация для «Нового звена»
- Виды слайдов
- Структурирование презентации
- Графические элементы

Материалы для дополнительного изучения



Академия презентаций (онлайн-
курсы)
Банк слайдов (лучшие шаблоны)

www.bonnieandslide.com



Алексей Каптерев: Мастерство презентации

- Лучшая книга о презентациях;
- Книга о том, как добиваться от своих презентаций большего: больше эмоций, больше приключений, больше испытаний и больше результатов;
- Для тех, кто верит, что подготовка и проведение презентации могут доставлять удовольствие;
- Единственная деловая книга российского автора, которая сначала завоевала успешность в США.

Купить:

Скидка 20% еще 4 дня. Используйте промокод **SKILLBOX**, чтобы сэкономить еще 15%.

www.mann-ivanov-ferber.ru/books/paperbook/presentationsecrets/

Материалы для дополнительного изучения

Книги, которые рекомендую я:



Книги, которые рекомендуют другие эксперты:



Подборка книг:

www.mann-ivanov-ferber.ru/tag/presentation-books/

Спасибо за внимание!



t.me/talentfpc



vk.com/talentfpc



www.talent.fpc.ru



Аверкиев Илья
Отдел управления
талантами

Тел. 3-12-75
AverkievIV@fpc.ru