

ЗАПАДНО-КАЗАХСТАНСКИЙ МЕДИЦИНСКИЙ
УНИВЕРСИТЕТ ИМЕНИ МАРАТА ОСПАНОВА

Самостоятельная работа студента.

Тема: Мой рабочий кабинет.

Выполнил (а): 206 «Б»

Проверила: Алдашева Г.Б

Факультет: Общая медицина.

Офтальмолог - это врач, специализирующийся на диагностике глазных болезней и лечении различных нарушений зрения.





ЭТО – МОЙ РАБОЧИЙ КАБИНЕТ



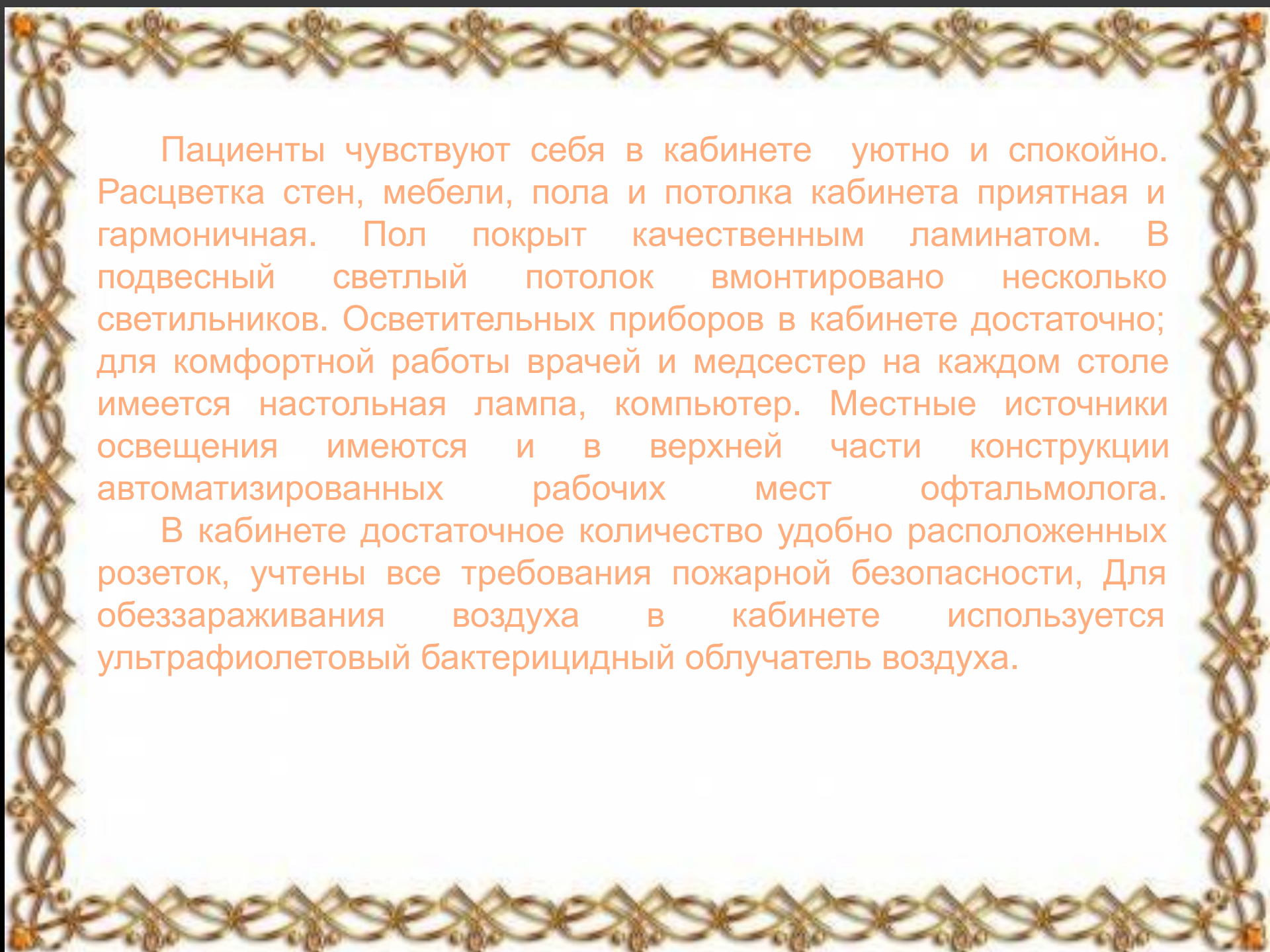




Наш кабинет оснащен диагностической аппаратурой в соответствии с современными мировыми стандартами, что позволяет проводить максимально-детальное многостороннее обследование пациентов за минимальное количество посещений.

Диагностическое обследование проходит с индивидуальным сопровождением каждого пациента. Наше диагностическое оборудование дает возможность получения практически всех параметров зрительного анализатора бесконтактно, что значительно снижает риск каких-либо воспалительных осложнений и повышает комфортность процедуры для пациента. После проведения всех необходимых диагностических исследований мы ставим диагноз и назначаем лечение .



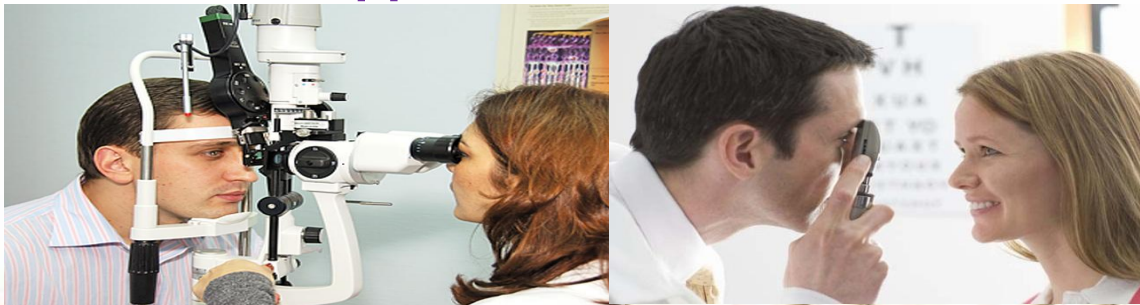


Пациенты чувствуют себя в кабинете уютно и спокойно. Расцветка стен, мебели, пола и потолка кабинета приятная и гармоничная. Пол покрыт качественным ламинатом. В подвесный светлый потолок вмонтировано несколько светильников. Осветительных приборов в кабинете достаточно; для комфортной работы врачей и медсестер на каждом столе имеется настольная лампа, компьютер. Местные источники освещения имеются и в верхней части конструкции автоматизированных рабочих мест офтальмолога.

В кабинете достаточное количество удобно расположенных розеток, учтены все требования пожарной безопасности, Для обеззараживания воздуха в кабинете используется ультрафиолетовый бактерицидный облучатель воздуха.

Мы предлагаем для взрослых и детей:

- ✓ диагностическое обследование (аномалии рефракции, заболевания преломляющих сред глаза, воспалительные и дистрофические заболевания переднего и заднего отрезка глаза),
- ✓ консервативное лечение (курсы поддерживающей трофической терапии при возрастных и сосудистых заболеваниях глаз, лечение воспалительных заболеваний с применением физиопроцедур. Промывание слезных путей, бужирование носослезного протока у новорожденных, удаление инородных тел из глаза),
- ✓ диспансерное наблюдение за пациентами с любыми глазными заболеваниями
- ✓ очковая коррекция любой сложности



ОБОРУДОВАНИЕ МОЕГО КАБИНЕТА




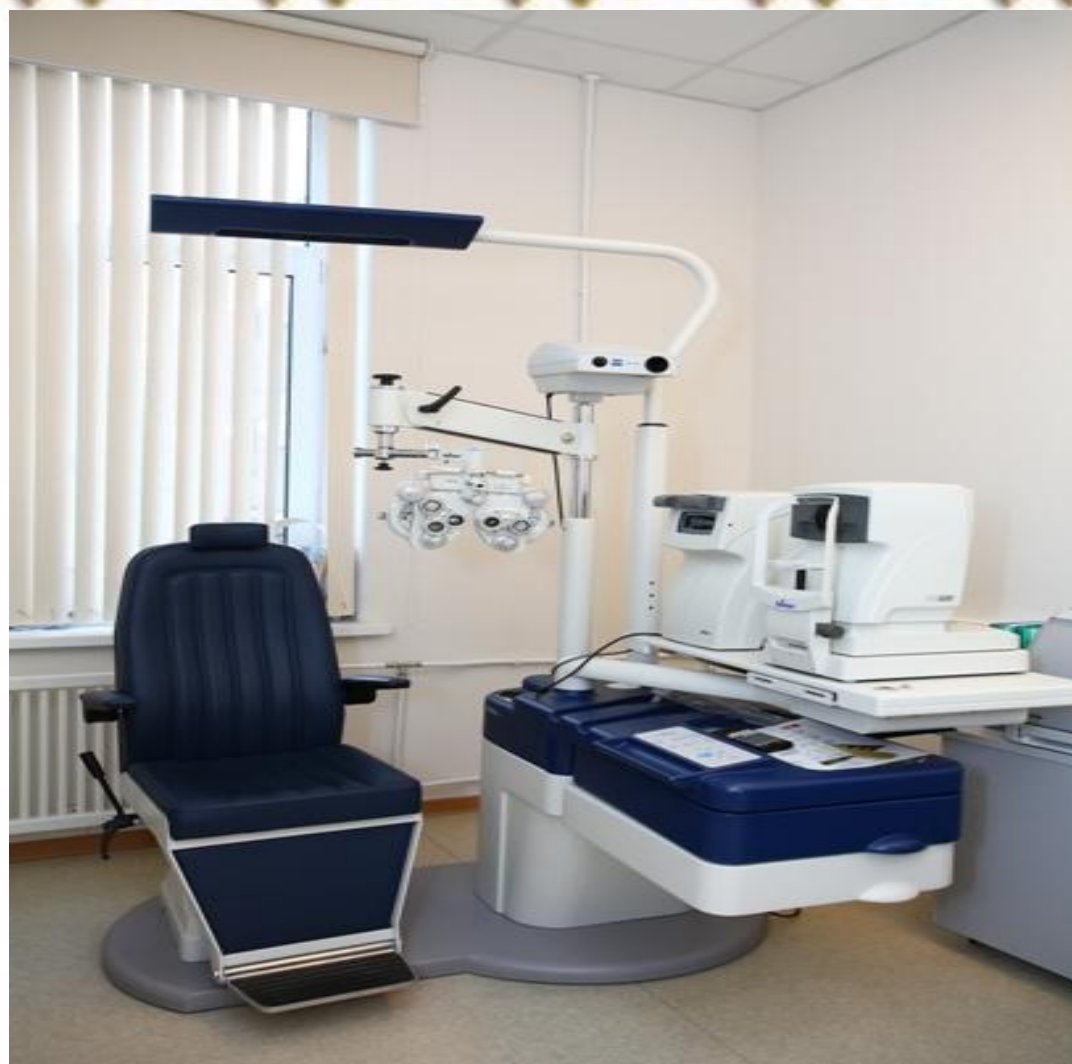


Таблица Сивцева-Головина для проведения визометрии



**Рабочее место офтальмолога. Аппарат под названием: 65ТА
NEW THREE STARS**



Периметр ПЕРИКОМ предназначен для выявления патологий полей зрения при глаукомах, диагностики заболеваний сетчатки, а также патологий зрительного нерва.



Офтальмотонометр ИГД-02 diathera .
Прибор измерения внутриглазного
давления



Лечебный комплекс АМБЛИОКОР™ -01-3 обеспечивает высокоэффективное восстановление остроты зрения при всех видах зрительной патологии, которая практически всегда связана с нарушениями в работе зрительного анализатора мозга. Курс лечения состоит из 15-20 получасовых сеансов.



Аппарат ФОРБИС для диагностики по 3 видам
разделения полей зрения и лечения косоглазия



Эхоофтальмоскоп - для ультразвукового
исследования глаза



Хсел-250 Reichert Щелевая лампа

предназначена для наиболее полного биомикроскопического исследования переднего глаза, а также позволяет оценить посадку мягкой контактной линзы.

Обращайтесь к нам с любыми глазными заболеваниями:

- ✓ Близорукость, дальнозоркость и астигматизм любой степени;
- ✓ Глаукома на всех стадиях;
- ✓ Любые поражения роговицы, стекловидного тела, сетчатки и зрительного нерва;
- ✓ Катаракта;
- ✓ Внутриглазные опухоли;
- ✓ Травмы глаз.



Зрение - уникальный дар, который позволяет нам видеть окружающий мир в ярких, разнообразных красках. Сохранить этот дар в ваших руках, нужно каждый день заботиться о своем здоровье и беречь его.

Благодарю за внимание!!!

