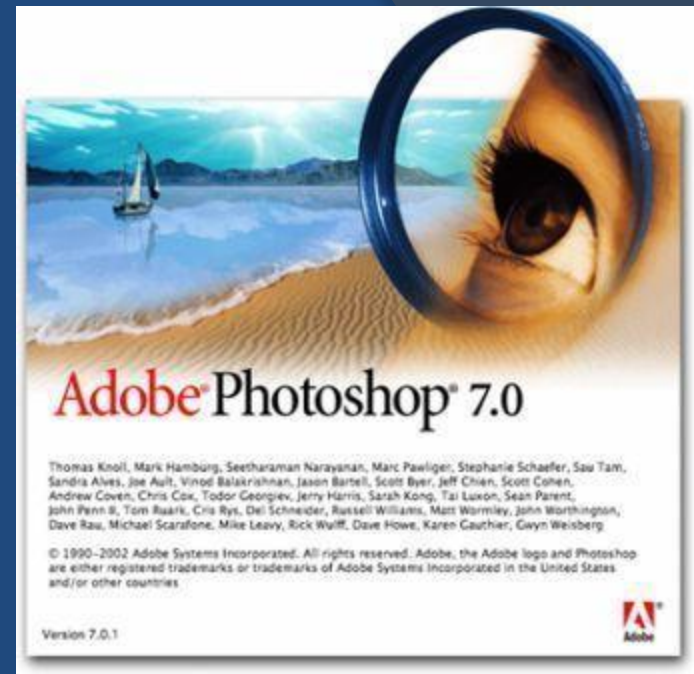


Компьютерная графика.
Графический редактор
ADOBE PHOTOSHOP

**ЭЛЕКТИВНЫЙ КУРС
ПО ИНФОРМАТИКЕ**

Цель курса:
знакомство с понятием
растровая
компьютерная графика на
примере графического
редактора Adobe Photoshop



В результате изучения дисциплины учащийся должен:

- *научиться:*
 - проводить тоновую коррекцию изображения;
 - изменять размеры изображения;
 - создавать фотоколлажи;
 - редактировать и исправлять фотографии на компьютере.



Создать призрачное изображение небоскребов позади собора





Удалить лодки и нарисовать тень под
дальними участками островов




Создать эффект, что герои мультфильма находятся в бассейне

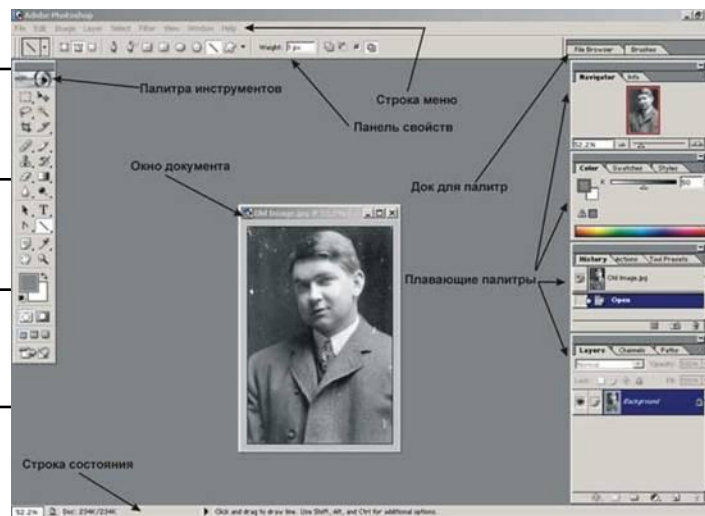


Превратить черно-белую фотографию в цветную



Программа курса

№ п/п	Тема	
1	Введение в графику. Знакомство с интерфейсом программы Adobe Photoshop. Настройки системы.	
2	Техника рисования. Инструменты свободного рисования.	
3	Техника выделения областей изображения. Действия с выделенной областью.	
4	Создание многослойного изображения. Работа со слоями.	
5	Создание монтажа и коллажа в многослойных изображениях.	
6	Текстовый слой. Создание заголовков.	
7- 8	Создание и защита творческой разработки.	



Объем элективного курса составляет 8 часов. Курс завершается созданием учащимися изображения с творческим применением всех, изученных возможностей редактора.

Графический редактор Adobe Photoshop можно использовать для подготовки рисунков для докладов, рефератов, презентаций по различным предметам.

